


새롭고

올바른 자원물과 쓰레기의 분류법·배출법



메구루군

나는 「들고 돌아 다시 원래대로 돌아온다(순환)」는 재활용의 이 미지에서 이름이 붙여졌어.

교토시의 쓰레기 처리에는 연간 200억 엔 이상 투입되고 있습니다! 쓰레기 감량은 비용 절감으로도 이어집니다! 협조 부탁드립니다!

교토시는 쓰레기 발생량을 피크 시보다 50% 감축하는데 성공했습니다. 하지만 환경 부하 감소를 위해 여전히 쓰레기 발생량 감축과 분류·재활용이 필요합니다.



고고미짱(바이오플라스틱 Ver.)

「쓰레기의 다이어트로 배출 쓰레기를 적게」라는 의미에서 고고미짱(작은 쓰레기)이라는 이름이 붙여졌다.

京都市

환경 정책 국
2024년 4월 발행



쓰레기 배출의 규칙

규칙 1 쓰레기는 교토시 가정 쓰레기 수집용 지정 봉투에

교토시에서는 유료 지정 쓰레기 봉투제를 도입했습니다. 지정 쓰레기봉투는 가연성 쓰레기용과 자원 쓰레기용의 2종류가 있습니다.

가연성 쓰레기를 배출할 때는 이 노란색 쓰레기봉투를 사용해 주세요!

캔·병·페트병, 플라스틱류 (플라스틱 제품 및 플라스틱제 「용기」와 「포장」)는 이 투명한 봉투를 사용해 주세요!

- ⚠ 지정 쓰레기봉투 이외의 방법으로 배출된 쓰레기는 경고 스티커를 부착하고 수거하지 않습니다.
- ⚠ 소형 금속류·스프레이 캔은 지정 쓰레기봉투가 아니라 내용물이 보이는 투명한 봉투에 넣어 주세요.
- ⚠ 민간업체가 수집하는 맨션 등에 거주하시는 분께 교토시의 수집 규칙과 다를 수 있습니다. 거주하시는 맨션 관리자에게 확인해 주세요. **P17, P18**

규칙 2 배출하기 전에 쓰레기를 철저히 분류하자

쓰레기는 자원으로 재활용되는 등의 관점에서 다양한 종류로 분류됩니다. 올바르게 분류하고 올바른 방법으로 배출합니다.

- ⚠ 쓰레기봉투 안에 서로 다른 수집 품목이 들어 있는 경우는 경고 스티커를 부착하고 수거하지 않습니다.

「교토시에쓰는 쓰레기」
「이웃에게쓰는 쓰레기」

규칙 3 사업 쓰레기는 배출할 수 없습니다

매장과 사무실, 숙박 시설 등에서 배출하는 사업 쓰레기는 가정 쓰레기로 배출할 수 없습니다. 허가를 받은 업체에 의뢰하거나 직접 교토시의 클린 센터나 산업 폐기물 처리 시설에 가져가 처리해 주세요. **P25**

쓰레기 배출 시의 부탁 말씀

수집일 전날 밤에 배출하지 말고
수집일 당일 **아침 8시까지**
정해진 장소에 배출해 주세요



- ⚠ 전날 밤에 쓰레기를 배출하면 고양이나 까마귀 등이 봉투를 찢어 쓰레기가 흩어져 지저분해지기 쉽습니다.
- ⚠ 캔·병·페트병, 플라스틱류 (플라스틱 제품 및 플라스틱제 「용기」와 「포장」), 소형 금속류·스프레이 캔, 잡종이 등은 「자원 쓰레기 수집 장소」라고 적힌 표지판이 있는 지정 장소에 배출해 주세요.

1회 수집 시 봉투는 **한 손으로 들 수 있을 만큼의 무게로 하고, 1세대당 대략 봉투 2개까지만** 배출해 주시기 바랍니다.

- ⚠ 한번에 많은 쓰레기를 배출하면 통행에 방해가 되거나 다른 사람의 쓰레기 수집이 힘들어지므로 계획적인 배출에 협조 부탁드립니다.

쓰레기봉투 입구를 잘 묶어서 배출해 주세요!



편리한 쓰레기 분류 안내 앱을 이용해 주세요!!

쓰레기 배출일 통지 기능 외에 새롭게 챗봇 기능을 탑재하여 여러분의 일상적인 쓰레기 배출, 분류에 관한 안내를 더욱 알기 쉽게 정리한 앱을 배포하고 있습니다. 다운로드해 주세요!

쓰레기 분류 안내 앱 「상아~루」 **검색**



자원물과 쓰레기의 분류법·배출법03

캔·병·페트병 03
음료·식품용 캔과 병, 음료·주류·간장용 페트병 등

플라스틱류 05
플라스틱 제품 및 플라스틱제 「용기」와 「포장」

재활용 가능한 종이류 07
신문, 골판지, 종이팩, 잡종이 (종이봉투, 포장지, 종이박스, 봉투·엽서, 전단·카탈로그 등)

소형 금속류·스프레이 캔 09
냄비, 주전자 등의 가장 긴 부분 (손잡이 제외) 이 약 30cm 이하인 금속류, 스프레이 캔

가연성 쓰레기 10
음식물 쓰레기, 재활용할 수 없는 종이류, 유리류 등

대형 쓰레기 배출법 11
옷장, 테이블, 자전거 등의 대형 쓰레기

클린 센터에 직접 대형 쓰레기를 반입 12
교토시 클린 센터의 대형 쓰레기 반입 방법 등

기타 자원물의 회수 방법 13
커뮤니티 회수, 자원물 회수 거점, 이동식 거점 회수 등

가전제품류 15
가전 4개 품목, PC, 소형 가전

민간업체가 쓰레기를 수집하는 맨션 등에 거주하시는 분의 쓰레기 배출법17

특히 주의가 필요한 쓰레기의 분류법·배출법 19

자원물의 행방 21

기타 대응 (개·고양이 등의 사체 수집, 분노 처리, 미화 활동) 23

교토시에서 수집할 수 없는 것 25

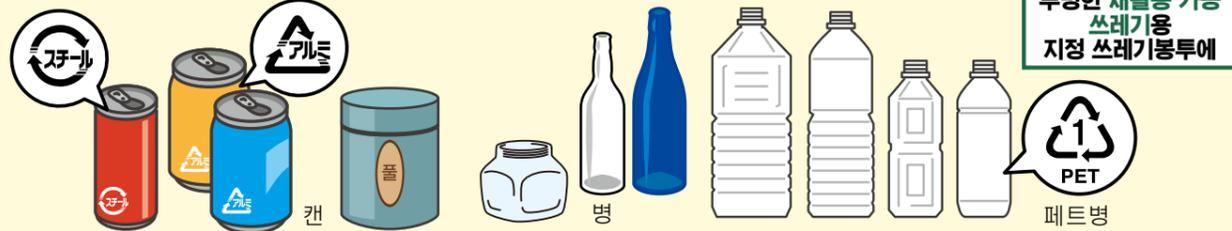
쓰레기 분류 대사전 쓰레기의 분류법·배출법을 품목별로 50음도순으로 검색할 수 있습니다. 26

정기 수집하는 자원물과 쓰레기의 분류법 · 배출법

교토시가 주 (또는 월) 단위로 정기 수집하는 자원물과 쓰레기에 대해 그 종류와 올바른 분류법, 배출법을 설명합니다.

캔 · 병 · 페트병

음료 · 식품용 캔과 병, 음료 · 주류 · 간장용 페트병 등



- ※ 캔 · 병 · 페트병 3 종류를 같은 봉투에 넣어 배출할 수 있습니다.
- ※ 「PET」의 재활용 마크가 없는 페트병은 「플라스틱류」로 배출해 주세요.
- ※ 슈퍼마켓 등의 매장 회수도 협조해 주시기 바랍니다.

올바른 배출법

1 내용물을 버리고 가볍게 헹군 후

2 그대로 압착하지 않고 배출

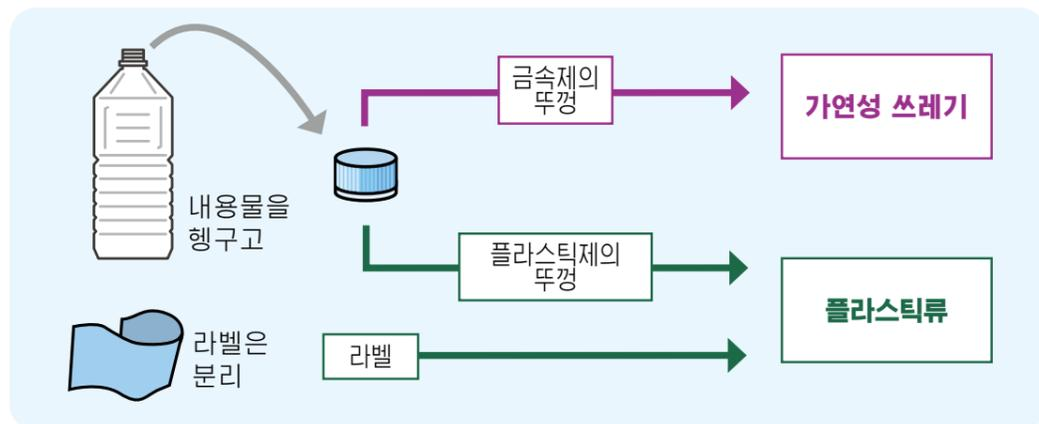
⚠ 재활용 시에 기계로 선별할 수 없게 되므로 캔과 페트병은 압착하지 말고 배출해 주세요.

3 캔 · 병 · 페트병 이외의 것은 넣지 말 것!

⚠ 담배꽂이나 못 등 안에 이물질이 들어 있는 채 배출하지 마세요.

4 병 · 페트병의 뚜껑과 라벨은 벗기고 분리하여 분류

⚠ 페트병의 뚜껑과 라벨은 본체와 다른 소재로 만들어져 있기 때문에 부착된 상태로는 재활용 시 방해가 됩니다. 뚜껑과 라벨은 분리하고 「플라스틱류」로 배출해 주세요.
또한, 병에 부착된 뚜껑은 최대한 분리해 주세요.
(병에 고정된 뚜껑과 라벨은無理하게 분리하지 않아도 됩니다)



분류 포인트 마크를 체크하고 분류합니다

다음 품목은 재활용 마크의 유무 등을 확인하고 분류해 주세요.

재사용 병 (1.8리터 병, 맥주병) 이 마크가 표식		거점 회수에 P13, 14
소스 · 마요네즈 · 샐러드유 · 세제 · 샴푸 · 화장품 등의 플라스틱 용기		플라스틱류에 P05
화장품병 조미료병 음료 · 식품용 캔 (과자 등)		캔 · 병 · 페트병
음료 · 식품 이외의 캔 (가장 긴 부분이 약 30cm 이하인 것)		소형 금속류 · 스프레이 캔에 P09 ※ 18리터 캔은 「대형 쓰레기」에
스프레이 캔 · 부탄가스통 (사용 완료 후 내용물이 전혀 남아 있지 않은 상태) ※ 플라스틱제의 캡과 노즐을 분리하고 플라스틱류에		뚜껑을 열지 말고 소형 금속류 · 스프레이 캔에 P09
농약 · 독극물 등이 들어간 병, 이미 깨진 병		가연성 쓰레기에 P10 두꺼운 종이 등으로 싸고 쓰레기봉투의 중앙에 넣어주세요
전구 (깨진 것 포함) ※ 깨지지 않은 형광관은 거점 회수 P13, 14 LED는 가연성 쓰레기 또는 대형 쓰레기에		가연성 쓰레기에 P10
도료 · 기계유가 들어간 캔 (다 사용한 것)		가연성 쓰레기에 P10 ※ 18리터 캔은 「대형 쓰레기」에
내열 유리제의 식기류, 조리 기구 등		가연성 쓰레기에 P10

⚠ 가정에서 배출된 「캔 · 병 · 페트병」과 「대형 쓰레기」를 무단으로 투기하는 행위는 조례에 따라 금지하고 있으며, 단속 순찰을 실시하고 있습니다!!



플라스틱류 (플라스틱 제품 및 플라스틱제 「용기」와 「포장」)

자원 쓰레기용
수집은
주 1 회
투명한 자원 쓰레기용
지정 쓰레기봉투에

플라스틱 제품

100% 플라스틱 소재를 사용한 것



대부분이 플라스틱 소재인 것



플라스틱제 「용기」와 「포장」

트레이류, 병류, 봉지류, 컵류, 캡류, 완충재 (스티로폼 등)

상품을 넣은 「용기」와 「포장」으로 내용물인 상품을 분리한 후 불필요해진 것

표식은 마크



「PET」의 재활용 마크가 있는 페트병은 「캔·병·페트병」으로 배출해 주세요.

※ 플라스틱 제품 및 플라스틱제 「용기」와 「포장」은 같은 봉투에 넣어 배출할 수 있습니다.

올바른 배출법

1 캔·병·페트병과는 다른 봉투로!

⚠ 같은 자원 쓰레기용 지정 봉투를 사용하지만, 캔·병·페트병과 같은 봉투에 넣지 않고 반드시 다른 봉투에 넣어 배출해 주세요.

2 내용물은 비우고, 오염은 제거하여 배출하자

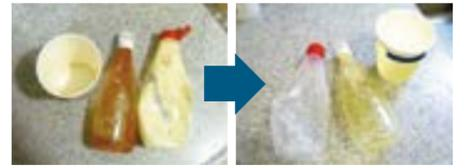
⚠ 오염이 심하고 제거되지 않을 때는 가연성 쓰레기로 배출해야 합니다.

3 플라스틱 이외의 쓰레기는 넣지 말아 주세요!

⚠ 특히 전지·전기로 움직이는 (리튬 이온 등의 충전식 전지를 내장) 것, 라이터, 스프레이 캔 등은 화재 사고의 원인이 되므로 절대로 넣지 마세요. 또한, 플라스틱류는 회수 후에 재활용에 적합하지 않은 것을 수작업으로 제거하고 있습니다. 작업원이 다칠 위험이 있으므로 칼날류나 가정용 의료 기구(주사바늘)도 절대 넣지 말아 주세요.

4 트레이는 매장에 꼭 반납해 주세요

⚠ 육류·어패류의 식자재 트레이는 구매한 슈퍼마켓 등의 매장이 회수에 협조 부탁드립니다.



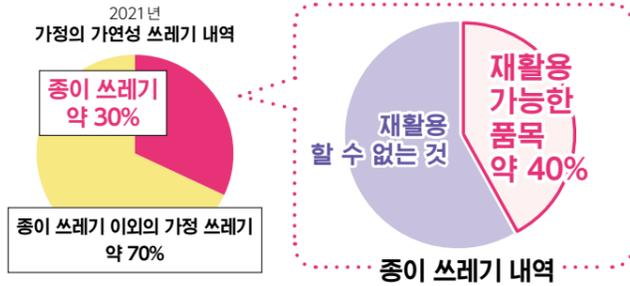
플라스틱류로 분류할 수 없는 것

리튬 이온 전지 등 전지·전기로 움직이는 장난감과 소형 가전 등	수집과 재활용 시 화재 사고가 발생할 우려가 있으므로 거점 회수에 P13, 14 ※가스를 다 쓴 라이터는 물에 적서 가연성 쓰레기에 P10
라이터	
칼날류	수집과 재활용 시에 수집인과 작업원이 다칠 우려가 있으므로 거점 회수에 P13, 14
가정용 의료 기구(주사기 등)	교부된 약국과 의료기관 등에 반납해 주세요 가정용 의료용 비닐팩, 튜브, 카테터류는 플라스틱제라도 가연성 쓰레기에 P10
마스크, 일반용 항원 검사 키트 등	감염증 대책에 따라 가연성 쓰레기에 P10
폴리탱크, 아이스박스, 플라스틱 수납장 등	재활용 시에 설비에 영향을 미치므로 대형 쓰레기에 P11, 12
스트랩 상태나 시트 상태로 길이가 50cm 이상인 것	재활용 시에 설비에 영향을 미치므로 가연성 쓰레기에 P10
비닐우산	
쓰레기봉투가 묶이지 않을 만큼 큰 품목 (가장 긴 부분이 50cm 이상인 것을 기준)	권말의 쓰레기 분류 대사전을 참조해 주세요 P26~34 기재가 없는 품목에 대해서는 자원순환 추진과로 문의해 주세요

재활용 가능한 종이류

가장 효과적인 쓰레기 감량법은 분류와 재활용입니다.
여기서는 재활용 가능한 종이류에 대해 소개합니다.

가정에서 배출되는 가연성 쓰레기 중 약 30%는 종이류가 차지합니다
그 가운데 「재활용 가능한 품목」이 약 40%로 대부분 잡종이가 차지합니다! 가연성 쓰레기는 재활용으로 줄일 수 있어요



종이류 중에는 재활용할 수 없는 품목도 있으므로 재활용 가능 여부를 확인한 후 배출해 주세요

◎ 재활용 가능한 종이류

종류별로 종이봉투에 넣는 등의 방법으로 배출해 주세요.

- 신문**
커뮤니티 회수, 폐지 회수 업체 등에 배출
- 골판지**
커뮤니티 회수, 폐지 회수 업체 등에 배출
- 종이팩**
슈퍼마켓 등의 매장 회수 배출

기타 자원물 회수 거점에 반입할 수도 있습니다. **P13, 14**

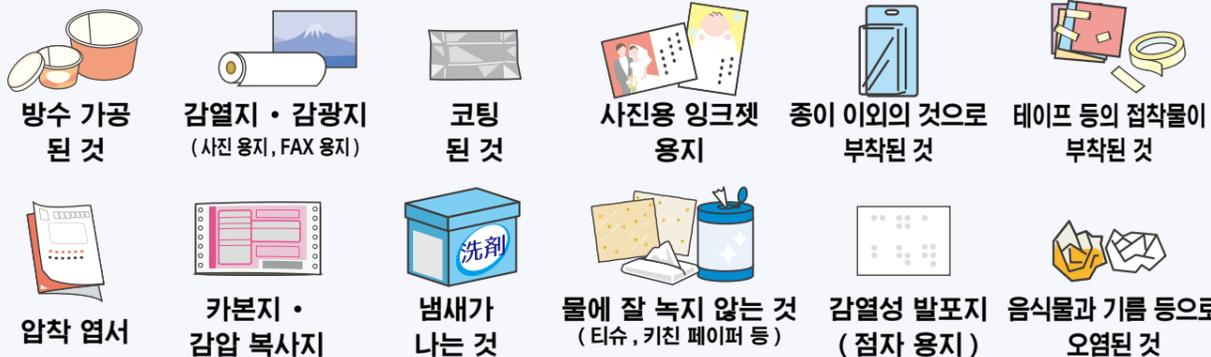
잡종이 좌측의 3개 이외에 재활용 가능한 종이류!



- ⚠ 개인 정보는 최대한 제거해 주세요.
- ⚠ 플라스틱, 천 등 종이 이외의 부분은 분리해야 합니다.

✕ 재활용 불가능한 종이류

다음 종이류는 재활용품에 악영향을 미칠 수 있으므로 가연성 쓰레기로 제출해 주세요. **P10**
※ 이러한 종이류는 파쇄기에 파쇄해도 재활용할 수 없습니다.



「잡종이」는 어떻게 배출하나요?

※ 신문, 골판지에 대해서도 잡종이의 수집일에 함께 배출하실 수 있습니다.

분류한 잡종이는 **종이봉투**에 넣어 배출해야 합니다.
종이봉투가 없을 때는 끈으로 묶거나 내용물이 보이는 무색 투명 또는 백색 투명 봉투에 넣어주세요.



골판지, 종이박스 등의 큰 품목은 부피가 커지지 않도록 접거나 각각 끈으로 묶는 등의 방법으로 분리하여 배출해야 합니다.



작은 것도 잡종이입니다. 흩어지지 않도록 종이봉투 등에 넣어 정리해 주세요.



잡종이는 다음과 같은 방법으로 배출해야 합니다

잡종이도 적극적으로 분류해 주세요!

1 지역 커뮤니티 회수에 배출

지역 주민 자치 조직이나 근처 그룹 등에 의한 「커뮤니티 회수」 **P14**에 배출할 수 있습니다. 회수 일시와 장소는 거주 지역(지역 주민 자치 조직, 관리 조합 등) 또는 자원물 회수 맵으로 확인해 주세요.

교토시 자원물 회수



2 폐지 회수 업체에 배출

「잡종이도 회수한다」는 취지의 스티커를 부착하고, 시내를 돌며 폐지 회수 업체(대응 선언 업체)가 회수합니다. 또한, 스티커를 부착하지 않은 업체가 해당 지역으로 회수를 위해 방문한 경우에는 그 업체에 문의해 주세요.

잡종이 대응 선언 업체



위의 회수 방법을 이용하기 어려울 때는...

3 잡종이 수집일에 배출(월 2회)

월 2회, 자원 쓰레기 수집 장소에 「잡종이」를 배출할 수 있습니다. 다른 자원 쓰레기와 수집일이 겹칠 때는 각각 조금씩 거리를 두고 배출해 주세요(지역 여러분의 이해와 협조를 부탁드립니다).

※ 특히 우천 시에는 흩어지지 않도록 투명한 봉투에(한손으로 들 수 있는 무게로) 넣어 주세요.

※ 다른 쓰레기보다 회수 시간이 늦어질 수 있으므로 주의해 주세요.



1~3과 함께 자원물 회수 거점에 반입할 수도 있습니다. P13, 14

교토시 수집일 맵

「잡종이」는 각 구청과 지소 내의 친환경 마을 스테이션, 각 마을 미화 사무소, 마을 미화 추진과로 문의해 주세요(문의처는 뒤표지를 참조해 주세요).

소형 금속류 스프레이 캔

교토시 지정 유료 지정 봉투를 사용하지 않아도 됩니다

수집은 월 1 회

투명한 봉투에 넣어 「금속」이라고 쓴 종이를 부착하거나 봉투에 「금속」이라고 기재

냄비, 주전자 등의 가장 긴 부분이 약 30cm 이하인 금속류



올바른 배출법

1 반드시 내용물을 다 쓴 후에 구멍을 뚫지 말고 배출!

스프레이 캔이나 부탄가스 등은 가스가 남아 있으면 화재 사고의 원인이 됩니다. 또한, 가스를 빼기 위해 구멍을 뚫으려고 하면 폭발의 위험도 있으므로 구멍을 뚫지 말고 배출해 주세요.



내용물이 남았을 때의 안전한 배출법은 각 제조사 또는 일반사단법인 일본 에어졸협회 홈페이지 (<https://www.aiaj.or.jp/>) 를 확인해 주세요!

2 플라스틱제의 캡과 노즐은 분리!

분리한 캡 등은 플라스틱류로 배출해 주세요.

3 기름때는 제거한 후에!

4 수집 장소에 주의해 주세요

품목별로 수집하므로 캔·병·페트병, 플라스틱류와 수집일이 같을 때는 각각 조금씩 거리를 두고 배출해 주세요.



분류 포인트

음료·식용품 이외의 캔 (도료·기계유 등은 제외. 가장 긴 부분이 약 30cm 이하인 것)	소형 금속류·스프레이 캔
법랑제 조리 기구(가장 긴 부분이 약 30cm 이하인 것)	
음료·식용품 캔(가장 긴 부분은 약 30cm 이하인 것)	캔·병·페트병에 P03
냄비 등의 유리제 뚜껑	가연성 쓰레기에 P10

다음 품목은 소형 금속류·스프레이 캔으로 수집할 수 없습니다.

수집·처리에 지장을 줄 우려가 있는 것	
배터리, 부탄가스통, 소화기 등	판매점이나 제조사에 문의 P19, 20, 25
주사기, 주삿바늘 등의 의료 기구	반드시 교부된 약국·의료기관 등에 반환 P20
식칼, 커터 칼, 가위 등의 칼류	거점 회수에 P13, 14 ※ 수집 장소에 반입하기 어려울 때는 위험하지 않도록 두꺼운 종이 등으로 전체를 감싸서 쓰레기봉투의 중앙에 넣어 가연성 쓰레기로 배출해 주세요
리튬 이온 전지를 포함하는 제품·건전지·버튼 전지	거점 회수에 P13, 14 ※ 전지는 최대한 분리하여 거점 회수에
철제 아령 등 무거운 것	대형 쓰레기에 P11, 12 ※ 전지는 최대한 분리하여 거점 회수에
스토브, 철제 선반, 18리터 캔 등 대형 품목(가장 긴 부분이 30cm 이상인 것)	

가연성 쓰레기

종이류는 재활용할 수 있어요. 확실히 분류해 주세요! P07, 08

가연성 쓰레기용 수집은 주 2회 노란색의 가연성 쓰레기용 지정 쓰레기봉투에

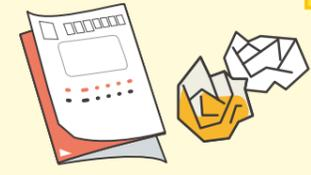
음식물 쓰레기, 재활용할 수 없는 종이류, 유리류 등



음식물 쓰레기류



유리류



재활용 불가능한 종이류

올바른 배출법

대형 쓰레기를 분해하여 가연성 쓰레기로 배출할 수 없습니다

1 분류하여 가연성 쓰레기를 줄이자!

종이류와 헌 옷류 등은 재활용할 수 있습니다.



배출 전에 재활용 여부를 다시 한번 확인해 주세요!

종이류 P07, 08
불필요해진 종이류는 폐지 회수 업체 또는 커뮤니티 회수 등에.

헌 옷류 P13, 14
입지 않게 된 의류는 거점 회수나 커뮤니티 회수 등에.

종이팩, 건전지, 충전식 전지(리튬 이온 전지 등), 재사용 병, 형광관, 사용 완료 튀김 기름 등 18개 품목의 자원물 P13, 14
이러한 자원물은 거점 회수를 실시하고 있습니다.

2 음식물 쓰레기는 배출 전에 꼭 물기를 제거!

음식물 쓰레기의 약 80%는 수분입니다. 쓰레기통이나 쓰레기봉투에 버리기 전에 꼭 물기를 제거합니다.



4 유리 등은 두꺼운 종이 등으로 감싸서 배출!

유리나 칼날 등 예리한 물건은 수집 시에 위험하므로 두꺼운 종이 등으로 전체를 감싸서 쓰레기봉투의 중앙에 넣어주세요.



3 이종 봉투는 원칙적으로 금지!

음식물 쓰레기나 종이 기저귀 등 오물 쓰레기 배출 등 어쩔 수 없는 경우는 제외하고 이종 봉투는 배출하지 마세요.

마스크 등을 버릴 때는 감염증 대책을 위해 이종 봉투로 배출해야 합니다.



5 화기가 있는 것은 물에 적신 후에 배출!

성냥이나 담배꽂초 등은 물에 적신 후 배출해 주세요. 또한, 라이터는 가스를 다 쓴 후 물에 적서 배출해야 합니다.



NEWS 수집 작업 중에 사고가 발생!

쓰레기 중에 칼날이 그대로 들어 있어 수집 작업원이 손을 다쳤습니다.

가위, 식칼, 도자기 등의 위험물은 가능한 한 거점 회수를 이용해 주세요. 거점 회수 이용이 어려울 때는 두꺼운 종이 등으로 전체를 감싸서 쓰레기봉투의 중앙 등에 넣어 가연성 쓰레기로 배출해야 합니다.



NEWS 수집 차량에 화재가 발생!


쓰레기 중에 충전식 전지(리튬 이온 전지 등)나 부탄가스가 혼입되어 있어 수집 차량에 폭발 화재 발생!

- 라이터나 부탄가스는 가스를 다 쓴 후 배출
- 화기가 있는 것은 물에 적신 후 배출
- 부탄가스는 소형 금속류·스프레이 캔으로
- 충전식 전지(리튬 이온 전지 등) 및 충전식 전지가 내장된 가전 제품(소형 가전)은 거점 회수로



조류 방지용 그물을 이용해 주세요

까마귀나 바람으로 인해 쓰레기가 흩날리는 피해를 방지하기 위해 시가 수집하는 쓰레기의 수집 장소(약 5세대 이상)마다 조류 방지용 그물을 무상으로 대여합니다. 또한, 입체형 까마귀 포획 새장(조류 방지용 새장)을 구매하는 분에게 구매 비용 일부를 지원하는 사업을 실시 중입니다. 자세한 내용은 P24를 참조해 주세요.





대형 쓰레기 배출법

교토시 대형 쓰레기 검색

가구나 가전(가전 4개 품목과 PC는 제외) 등은 대형 쓰레기 접수 센터로 전화 또는 인터넷의 수집 신청 후 배출할 수 있습니다. ※ 클린 센터에 직접 반입할 수도 있습니다. [오른쪽 페이지](#)

대형 쓰레기 수집 신청 흐름 ※수수료는 회수 품목과 크기 등에 따라 400엔~3,200엔이 됩니다.

전화 신청		인터넷 신청	
<p>1 대형 쓰레기 접수 센터에 전화</p> <p>접수 시간: 오전 8시 30분~오후 4시 30분(연말연시 제외)</p> <p>▲ 토·일·공휴일도 접수됩니다. ▲ 수수료만 문의하실 수도 있습니다.</p> <p>0120-100-530 (통화료 무료) 휴대전화나 IP 전화 등의 통신 할인(정액제·무료 전화) 서비스를 이용하시는 분은 TEL 075-330-6100</p> <p>기타 휴대전화로부터의 신청은 TEL 0570-000-247 (통화료 유료)</p> <p>▲ 기타 대형 쓰레기 수집에 관한 점은 생활 환경 미화 센터(TEL 075-691-9376)에 문의해 주세요.</p>		<p>PC, 스마트폰 등에서 신청 전용 사이트에 접속</p> <p>https://www.ogomi-kyoto.jp/ 접수: 24시간 365일</p> <p>교토시 대형 쓰레기 인터넷 접수 검색</p> <p>▲ 처음 대형 쓰레기를 신청하시는 분, 지난 신청에서 전화번호나 주소 등이 변경된 분은 인터넷에서 임시 신청 후 별도로 대형 쓰레기 접수 센터에 전화하여 배출 방소를 확인해야 합니다. ▲ 인터넷 접수 전용 사이트에 게재된 품목 일람표에 없는 것을 배출할 때는 대형 쓰레기 접수 센터에 문의해 주세요.</p>	
<p>2 수집일·수수료·접수 번호·수집 장소를 확인</p> <p>주소·성명·전화번호·배출 쓰레기의 품목·수량·사이즈·무게를 말씀해 주세요. 질문이 끝난 후 수집일·수수료·접수 번호·수집 장소를 알려드립니다.</p> <p>▲ 신청에서 수집까지 대략 일주일 정도 걸립니다.</p> <p>▲ 품목에 따라서는 수집할 수 없는 것도 있습니다. 일본 가전재활용법 대상 품목 P15 위험 품목 P25 사업 활동에 수반되는 쓰레기 P25 ▲ 쓰레기를 배출하는 장소는 수집 차량이 통과하는 도로가 됩니다. ▲ 수집일은 구역에 따라 다릅니다.</p>		<p>필요 사항 입력/신청 내용 확인</p> <p>전용 사이트의 필요 사항 입력 시에는 화면의 안내에 따라 주소·성명·전화번호·배출 쓰레기의 품목·수량·수집 희망일을 입력해 주세요. 배출 장소는 신청 이력이 있는 경우에만 지난 신청 장소를 자동 표시합니다.</p> <p>필요 사항 입력 후 신청 내용을 확인하시고 문제가 없다면 신청이 완료됩니다.</p>	
<p>3 대형 쓰레기 처리 수수료권(스티커)의 구매와 배출법</p> <p>근처의 편의점 또는 각 구청, 지소 내의 친환경 마을 스테이션 등에서 접수 시에 요금에 해당하는 처리 수수료권을 구매해야 합니다. 대형 쓰레기 수수료권은 스티커 형태이므로 수집일과 접수 번호 또는 성명을 기재하고, 품목별로 잘 보이는 곳에 부착한 후 수집일 당일 오전 8시까지 알려드린 지정 장소에 배출해 주세요.</p> <p>▲ 대형 쓰레기 수수료권(스티커)의 박리지는 수집이 끝날 때까지 소중하게 보관해 주세요. ▲ 쓰레기는 지정 장소(원칙적으로 부지 외 도로)에 통행 시 방해가 되지 않도록 배출해야 합니다. ▲ 당일 입회는 불필요하지만, 교토시에서 확인 전화를 할 수 있습니다. ▲ 대형 쓰레기 수집은 오전 8시 30분부터 오후 4시까지 실시됩니다. (수집 시작 지정 불가) ▲ 품목에 따라 수집 차량이 다를 수 있으므로 배출된 품목별로 수집 시간이 다를 수 있습니다.</p> <p>● 민간업체에 회수를 위탁할 때는 교토시의 수집 운반업(일반폐기물) 허가를 받은 업체에 위탁해 주세요. 이 경우 대형 쓰레기 수수료권은 불필요하지만, 업체에 수집 운반 요금을 지급해야 합니다. 일반폐기물 수집 운반 문의처/교토환경사업협동조합 TEL:075-691-5516 ▲ 교토시의 허가를 받지 않은 폐품 수집 업체 등에 쓰레기 처리를 의뢰해서는 안 됩니다.</p>			

클린 센터에 직접 대형 쓰레기를 반입

다음 2곳의 클린 센터에서 대형 쓰레기 등의 반입을 접수하고 있습니다.

- 사전 예약제에 대하여**
- 쓰레기를 반입할 때는 **사전 예약이 필요합니다.** 인터넷 또는 전화로 **반입할 전날까지 신청해 주세요.**
 - 기존 반입신고서(마크 시트)는 사용하지 않으므로 주의해 주세요.

전화 신청	인터넷 신청
<p>0120-100-959 휴대전화나 IP 전화 등의 통신 할인(정액제·무료 전화) 서비스를 이용 중이신 분은 TEL 075-330-6081</p> <p>그 이외 휴대전화로부터의 예약은 TEL 0570-000-604</p> <p>접수 시간: 오전 8시 30분~오후 4시 30분(연말연시 제외)</p> <p>▲ 토·일·공휴일도 접수됩니다. ▲ 반입일 당일 오후 시간대에 예약이 비었다면 당일 8시 30분~12:00에 클린 센터 전화 접수를 통해 예약한 후 반입할 수 있습니다.</p>	<p>PC, 스마트폰 등에서 신청 전용 사이트에 접속 https://www.ogomi-kyoto.jp/ 접수: 24시간 365일</p> <p>필요 사항 입력 전면의 안내에 따라 필요 사항을 입력해 주세요.</p> <p>신청 내용 확인 신청 내용을 확인하고 문제가 없으면 신청이 완료되고, 접수 시에 입력하신 이메일 주소로 신청 내용을 송부합니다.</p>

- ▲ 쓰레기 반입 시 주의 사항▲**
- 배출자 본인 이외에는 쓰레기를 각 클린 센터에 반입할 수 없습니다. (접수 시에 신분증명서(운전면허증) 제시를 요청드립니다)
 - 쓰레기 접수 기준을 지키지 않았을 시에는 반입이 거부될 수 있습니다.
 - 지정된 장소에 직접 투입하게 됩니다. 또한 쓰레기의 크기, 종류에 따라 투입 장소가 다르므로 분리하여 투입할 수 있도록 실어야 합니다. (혼재 덩어리에 투입할 수 없습니다)
 - 쓰레기가 흩어지는 것을 방지하기 위해 스티커를 부착하여 반입해 주십시오.
 - 가구류나 이불 등 크기나 양에 제한이 있는 것이 있습니다. (가구류: 0.8m×1.5m×2m 이하, 이불: 10채/1일 등)
 - 한 번에 많은 양의 쓰레기를 반입할 경우에는 인수하지 못할 수 있습니다. 사전에 각 클린 센터에 문의해 주 세요.

반입 장소

- 남부 클린 센터 후시미구 요코오지 핫탄다 29 **TEL 075-611-5362**
- 동북부 클린 센터 사쿄구 시즈이치이치하라조 1339 **TEL 075-741-1003**

반입 쓰레기 반입 시간 등(각 센터 공통)

반입 시간	반입량	쓰레기 처리 수수료
월요일~금요일, 둘째·셋째 토요일 9:00~12:00, 13:00~16:30 ※ 상기가 공휴일인 경우도 접수	100Kg 이하	1,500 엔
휴소일 일요일, 첫째·셋째·다섯째 토요일	100Kg 초과	1,500 엔 + 200 엔 / 10kg

반입할 수 없는 품목의 예

일부 자원 쓰레기 P03~06	재활용 가능한 종이류 P07, 08	리튬 이온 전지·형광관 등 P13, 14	폭발 우려가 있는 위험물	가전 재활용법 등으로 지정된 품목 P15	파쇄할 수 없는 것	산업폐기물 P25
캔, 병, 페트병, 플라스틱류(플라스틱 제품 및 플라스틱제 「용기」와 「포장」)	신문·골판지·종이팩·잡종이(전단·카탈로그, 잡지, 종이 믹스, 봉투·엽서, 포장지 등)	수은체온계·혈압계·형광관(LED 제외), 충전식 전지(리튬 이온 전지 등)·충전식으로 움직이는 제품, 자동차용 배터리(이륜차용 포함)	석유류가 담긴 용기, 가연성 분말(알루미늄, 플라스틱), 프로판가스, 부탄가스통, 약품, 스프레이 캔, 불꽃놀이, 성냥, 라이터	TV(브라운관·액정·플라스틱즈마식), 냉장고·냉동고, 에어컨(실외기 포함), 세탁기·의류 건조기, PC	타이어, 오토바이·차량 부품, 드럼 캔, 피아노, 전선·구리선, 체인, 와이어로프, 모터·공작 기계, 금고, 금괴, 오일 히터, 세습기, 볼링공, FRP선	사업 활동에 수반되어 발생한 페플라스틱류, 유리 조각 등

자세한 내용은 각 클린 센터에 문의해 주세요.

03 재활용 가능한 종이류

07 생활용품류·소재·소재이엔

09 클린센터·쓰레기

11 기타 자원들의 회수 방법

13 민간업체가 쓰레기를 거두어가는 방법

17 특이종이해야 하는 쓰레기 반입 방법

19 자원들의 행위

21 기타 내용

23 교토시에서 수집할 수 없는 것

25

기타 자원물의 회수 방법

교토시는 자원물과 유해 위험물을 다양한 장소와 방법으로 회수하고 자원을 재활용하고 있습니다.



여기서 소개하는 커뮤니티 회수, 자원물 회수 거점의 회수 장소·일시·대상 품목에 대해서는 자원물 회수 맵을 참조해 주세요. [자원물 회수 맵](#) [검색](#)

인터넷을 이용하실 수 없을 때는 각 구청·지소의 친환경 마을 스테이션에 문의해 주시기 바랍니다.

거점 회수 (18개 항목) ※ 자원물도 사업 활동에 수반하여 발생한 것은 회수할 수 없습니다.

①신문·골판지	②잡종이 (종이박스, 포장지 등)	③종이팩	④사용 완료 튀김 기름	⑤헌 옷류 (헌 옷, 천 등)	⑥건전지
⑦버튼 전지	⑧충전식 전지 (리튬 이온 전지 등)	⑨형광관	⑩수은체온계·수은혈압계	⑪소형 가전 (30cm×40cm×40cm 이하인 것)	⑫자기 테이프류 (비디오테이프·카세트테이프 등)
⑬잉크 카트리지	⑭재사용 병 (1.8리터 병, 맥주병)	⑮칼날류 (식칼, 가위 등) ※친환경 마을 스테이션에서는 회수 불가	⑯내용물이 남은 다 쓴 라이터	⑰도자기제의 식기 ※이동식 거점에서만 회수	⑱나뭇가지 ※이동식 거점에서만 회수

- ※ ⑥⑦⑧버튼 전지 및 충전식인 것은 전극을 테이프 등으로 절연해 주세요.
- ※ ⑨ LED는 거점 회수를 하지 않습니다. 「가연성 쓰레기」 또는 「대형 쓰레기」로 배출해 주세요.
- ※ ⑪ 30cm×40cm×40cm보다 큰 대형 가전은 「대형 쓰레기」(가전 4개 품목·PC 제외)로 배출해야 합니다. 분리할 수 있는 전지는 빼주세요. 나무나 천으로 만들어진 품목이나 액체가 들어간 것은 회수할 수 없습니다. 개인정보 등의 데이터는 삭제해 주세요.
- ※ ⑱ 가지에 붙은 잎은 회수할 수 없습니다. 낙엽은 「가연성 쓰레기」로 배출해 주세요.

이러한 자원물은 다음과 같이 회수하고 있습니다.

● 자원물 회수 거점 (①~⑱)을 회수 ※ 회수 장소에 따라 배출할 수 없는 품목이 있습니다

각 구청·지소 내의 친환경 마을 스테이션과 각 마을 미화사업소, 가미교 재활용 스테이션, 교토시의 협력 매장 등에서 자원물 회수의 거점 회수를 실시하고 있습니다. 거점에 따라 회수 품목·일시가 다르므로 사전에 각 구청·지소 내의 친환경 마을 스테이션에 문의해 주시기거나 자원물 회수 맵에서 확인해 주세요.

가미교 재활용 스테이션

주소: 교토시 가미교구 나가다치우리도리 아부라노코지 히가시이루 가이노가미초 100
이용 시간: 09:00~17:00(토·일·공휴일도 이용 가능) ※ 연말연시는 이용할 수 없습니다
문의처: 마을 미화 추진과 TEL 075-222-3952



● 이동식 거점 회수 ①~⑱의 품목과 「유해·위험 쓰레기」를 회수

학교와 공원 등 시민 여러분의 주변 거점으로 직접 찾아가 자원물과 석유류 등의 유해·위험 쓰레기를 회수하고 있습니다. 회수 일시와 장소에 대해서는 지역에서 배포하는 전단과 인터넷을 참조해 주시기 바랍니다. 또한, 시민신문에 일부 일정을 게재합니다.



[이동식 거점 회수 사업 검색](#)



● 「유해·위험 쓰레기」의 이동식 거점 회수에서는 다음 4개 항목도 회수합니다.

- ① 석유류 ② 의약품·농약 ③ 화학약품·도료·왁스·물감 ④ 세정제

궁금한 점이 있으시다면 각 구청·지소의 친환경 마을 스테이션에 문의해 주세요.

커뮤니티 회수

교토시는 지역 여러분의 자주적인 쓰레기 감량·재활용 활동을 지원하기 위해 지역 주민 자치 조직과 맨션 등 자원물의 집단 회수를 실시하는 단체를 후원하고 있습니다.

● 새롭게 커뮤니티 회수를 시작하려면 각 구청·지소 내의 친환경 마을 스테이션으로 문의해 주세요.

※ 맨션 소유자와 관리회사 관계자는 마을 미화 추진과로 문의해 주시기 바랍니다.

회수 품목은 실시 단체에 따라 다르므로 자원물 회수 맵으로 확인해 주세요.



커뮤니티 회수 시 회수 품목



※ 수집 장소에 따라 회수하지 않는 품목이 있습니다.

헌 옷의 회수에 대하여 헌 옷에는 회수할 수 있는 것과 회수할 수 없는 것이 있으므로 배출 전에 올바르게 분류해야 합니다.

◎ 회수할 수 있는 것



✗ 회수할 수 없는 헌 옷의 종류

오염된 것, 젖은 것, 카펫, 매트리스, 스니커즈, 슬리퍼, 변기 커버, 전기 모포, 천 조작, 스타킹, 반려동물에 사용한 것, 커튼, 이불류
※ 회수 품목은 수집 장소에 따라 다를 수 있습니다

회수한 헌 옷은 중고 의류로 재사용되거나 공업용 걸레, 펠트에 재활용돼요



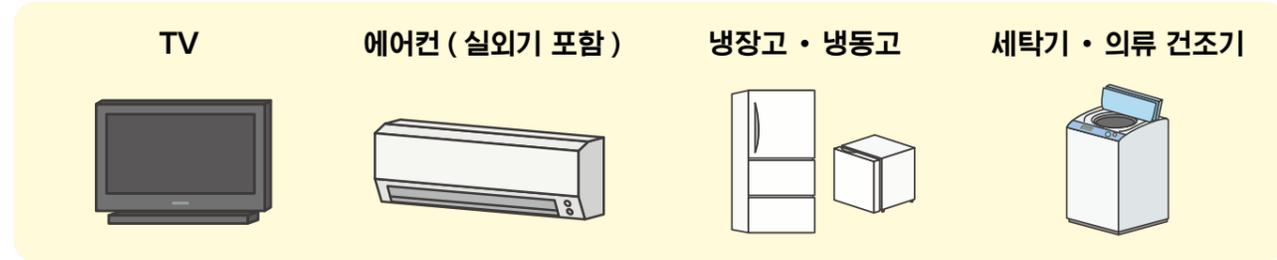
※ 의류품점 등에서 매장 회수를 할 수도 있습니다.

가전제품류

가전 4개 품목

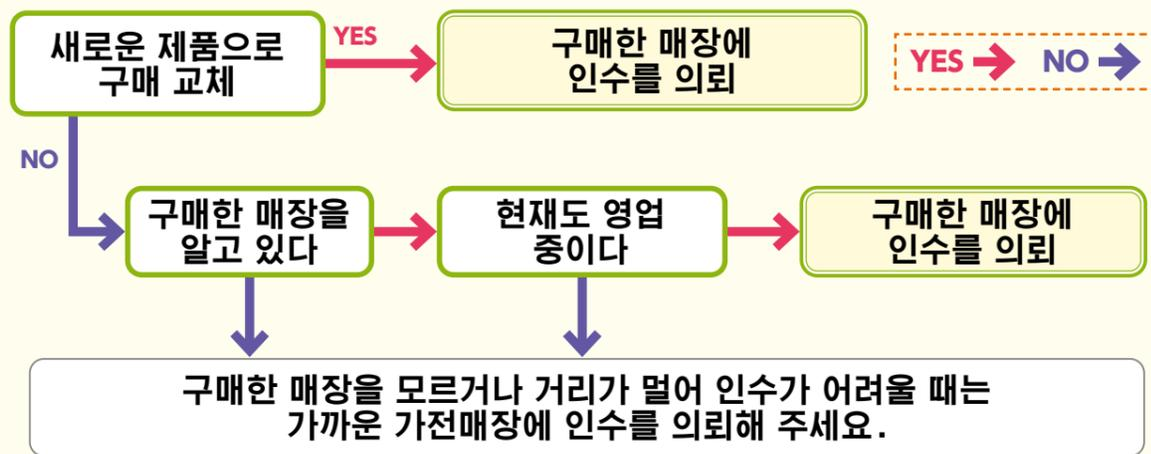
TV, 에어컨, 냉장고·냉동고, 세탁기·의류 건조기, 가전재활용법의 대상으로 재활용을 해야 하므로
기본자치단체가 처리하지 않고 법률로 정한 방법으로 배출해야 합니다.

가전재활용법으로 지정된 가전 4개 품목

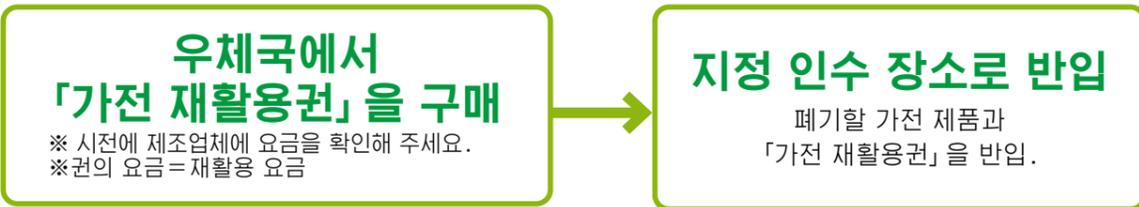


올바른 배출법

■ 「구매점」, 「교체할 제품을 구매한 매장」, 「근처 가전매장」에 인수를 의뢰한 경우 ※



■ 가전 제조사가 지정하는 인수 장소에 직접 반입하는 경우



지정 인수 장소 ※ 지정 인수 장소에 대해서는 이전 등으로 변경될 수 있으므로 주의해 주세요.

시마자키운송(주)	후시미구 요코오지 로쿠탄하타 57-4	TEL 075-604-6055
니혼통운(주)	(~2023년 11월 30일) 라쿠난물류센터 (2023년 12월 4일~) 게이한요도물류센터	미나미구 가미토바 시로가마에초 234 후시미구 요도마주에초 414-10
교토 지점		TEL 075-681-9571 TEL 075-748-9345
미야마운수(주)	미나미구 기쇼인 이시하라도노우시로초 43	TEL 075-693-7757

재활용 요금 등에 대해서는 각 제조업체나 가전 재활용권 센터에 문의해 주세요.

가전 재활용권 센터 0120-319-640

※ 가전매장에 인수를 의뢰할 경우에는 재활용 요금과 함께 지정 인수 장소까지의 운반 요금(가전매장에 따라 다름)이 청구됩니다.

PC

사용한 PC(PC 디스플레이 포함)는 일본 자원유효이용촉진법에 따라 제조업체의 회수나 재활용이 의무화되어 기본자치단체가 처리하지 않고 법률에 따라 정해진 방법으로 배출해야 합니다.



① PC 제조업체 등의 회수

- 제조업체를 아는 경우는 각 제조업체의 접수 창구로 연락해 주세요(PC 마크가 부착되지 않았을 때는 재활용 요금이 청구됩니다).
 - 자체 제작 PC·도산한 제조업체 등의 PC 등은 일반사단법인 PC3R 추진 협회의 접수 창구로. 자세한 내용은 동 협회 홈페이지를 참조해 주세요.
- ※ PC의 본체와 디스플레이의 제조업체가 다른 경우 각 제조업체에 신청해야 합니다.

각 제조업체의 회수 창구 소개·자체 제작 PC·사업 철수 등에 따른 제조업체 부재 PC 등의 접수 창구
일반사단법인 PC3R 추진 협회 TEL 03-5282-7685



② 정부 인정 사업자 리넷 재팬 재활용(주)의 회수

택배를 활용하여 PC·소형 가전을 회수하고 있습니다. 자세한 내용은 홈페이지를 참조해 주세요.

◆TEL : 0570-085-800 (10:00~17:00)

[교토시 리넷 재팬](#) [검색](#)

PC를 포함한 회수는 1박스분이 무료입니다(다만, 데이터 삭제 서비스는 유료). 자세한 내용은 교토시 홈페이지 또는 자원순환 추진과로 문의해 주세요.

[교토시 소형 가전](#) [검색](#)



소형 가전 P13

우리 주변에 있는 전기·전기로 움직이는 「30×40×40cm」 이내의 거의 모든 전기를 대상으로 거점 회수를 실시하고 있습니다. 다만, **가전 4개 품목(TV, 냉장고, 에어컨, 세탁기·의류 건조기), PC, 대형 품목을 분해한 것, 사업 활동에 수반되는 것은 대상에서 제외됩니다.**

수집 장소에는 아래와 같은 회수 박스를 설치한 경우와 직원이 창구에서 직접 수령하는 경우가 있습니다.



※ 거점 회수로 회수할 수 있는 크기
30×40×40cm 이내



회수 박스

개인정보 보호의 관점에서 정보 누설·유출을 방지하기 위해 휴대전화·스마트폰 등 개인정보가 포함되는 기기에 대해서는 미리 데이터를 삭제한 후 배출해 주세요. 또한, 한번 회수 박스에 투입된 것이나 이동식 거점 회수 등에서 교토시가 회수한 것의 반환에는 일절 대응하지 않습니다. 여러분의 책임하에 배출해 주세요.

민간업체가 쓰레기를 수집하는 맨션 등에 거주하시는 분의 쓰레기 배출법

교토 시내에는 매일 수집과 야간 수집이 필요한 등의 이유로 민간업체가 쓰레기를 수집하는 맨션 등이 있습니다. 민간업체가 쓰레기를 수집하는 경우는 교토시의 유료 지정 봉투를 사용하지 않고 무색 투명 또는 백색 투명 봉투에 넣어 쓰레기를 배출해야 합니다.

또한, 민간업체가 쓰레기를 수집하는 경우도 **교토시의 수집 규칙에 따라 쓰레기를 분류해야 합니다.**

▲쓰레기의 배출법에 관한 자세한 내용은 각 맨션에 따라 수집 형태가 다르므로 거주 맨션의 관리 회사에 문의해 주세요.

업체 수집 맨션 등에 거주하시는 분은 **무색 투명 또는 백색 투명 봉투에 담아 쓰레기를 배출해야 합니다.**

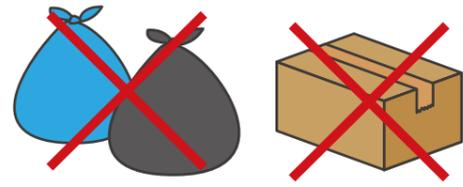
◎ 사용할 수 있는 봉투

무색 투명 또는 백색 투명의 튼튼한 봉투를 사용해 주세요. 슈퍼마켓 등에서 판매되는 시판 봉투를 사용하실 수도 있습니다.



× 사용할 수 없는 봉투 등

흑색 또는 청색 등 색깔이 있는 봉투, 골판지 박스에는 쓰레기를 배출할 수 없습니다. 가연성 쓰레기용 유료 지정 봉투(노란색 봉투)도 사용하지 않습니다.



재활용 가능한 종이류, 캔·병·페트병, 플라스틱류, 소형 금속류·스프레이 캔은 반드시 분류해 주세요.
민간업체가 수집하는 경우도 위의 자원물은 반드시 분류해야 합니다.

⚠️ 배출 규칙을 지키지 않은 경우에 대하여

무색 투명 또는 백색 투명의 봉투에 배출하지 않거나 분류되지 않은 경우, 대형 쓰레기를 혼입하여 배출한 경우 등 배출 규칙을 지키지 않은 경우는 민간업체가 쓰레기를 수집하지 않을 수 있습니다.

🧐 민간업체 수집 시 왜 교토시의 유료 지정 봉투를 사용하지 않나요?

유료 지정 봉투에는 쓰레기를 처분하기 위한 수수료가 포함되어 있습니다. 민간업체의 쓰레기 처리 요금에는 이미 그 수수료가 포함되어 있으므로 유료 지정 봉투를 사용하게 되면 수수료를 이중으로 지불하게 됩니다. 따라서 민간업체가 수집하는 맨션 등은 유료 지정 봉투가 아니라 무색 투명 또는 백색 투명 봉투에 배출해야 합니다.

쓰레기의 분리법과 배출법

아래 기재되지 않은 자원물에 대해서도 회수 거점이 설치되어 있으므로 제한적인 자원의 재활용을 촉진하기 위해 분류 회수에 협조해 주시기 바랍니다. **P13, P14**

자원물

재활용 가능한 종이류, 캔·병·페트병, 플라스틱류, 소형 금속류·스프레이 캔은 반드시 분류해 주세요!

재활용 가능한 종이류

신문, 골판지, 종이팩, 잡종이(전단·카탈로그, 잡지, 종이박스, 봉투, 포장지, 종이봉투 등)



종류별로 종이봉투에 넣어 다음 방법으로 배출해 주세요.

- 커뮤니티 회수로 배출.
- 폐지 회수 업체에 배출. **P08**
- 회수 거점에 반입. **P13, 14**

캔·병·페트병

음료·식품용 캔, 음료·식품병, 음료용·간장용 등의 페트병 등



- 1 페트병의 뚜껑과 라벨은 분리한 후!
▲분리한 뚜껑과 라벨은 플라스틱류로 배출해 주세요.
- 2 내용물은 깨끗이 비우고 헹구어서 배출.
- 3 담배꽂이나 못 등의 이물질은 넣지 않기.
- 4 병의 뚜껑은 분리하여 분류. **P03**
▲금속제의 뚜껑은 가연성 쓰레기, 플라스틱제의 뚜껑은 플라스틱류로 배출해 주세요.

플라스틱류

플라스틱 제품
플라스틱제의 「용기」와 「포장」



- 1 찌꺼기 등을 깨끗이 닦거나 헹구어서 배출.
- 2 헹구어도 제거되지 않을 정도로 오염이 심한 경우는 가연성 쓰레기로 배출.
- 3 플라스틱 제품이라도 전지·전기로 움직이는(리튬 이온 전지를 내장한) 것은 절대 넣지 않는다. **P05, 06**

소형 금속류·스프레이 캔

냄비, 주전자 등의 가장 긴 부분이 약 30cm 이하인 금속류 등



- 1 스프레이 캔은 내용물을 다 쓴 후 구멍을 뚫지 않고 배출.
- 2 기름때는 제거한 후 배출. **P09**

가연성 쓰레기

배출 전에 철저히 분류해 주세요.

음식물 쓰레기, 재활용할 수 없는 종이류, 유리류 등



- 1 음식물 쓰레기를 배출하기 전에 깔끔하게 물로 헹군다.
- 2 종이 기저귀 등의 오염물이나 사용한 마스크 등 어쩔 수 없는 경우를 제외하고 이중 봉투로 배출하지 않는다.
- 3 유리, 칼날 등의 위험물은 회수 시 위험하므로 두꺼운 종이 등으로 전체를 감싸고 쓰레기봉투의 중앙에 넣는다.
- 4 화기가 있는 것은 물에 적신다.

대형 쓰레기

아직 사용할 수 있는 물건은 쓰레기로 버리지 말고 프리마켓(오프) 등에서 다른 사람에게 양도하거나 리유스(재사용)를!!

가구류(옷장, 테이블 등)



맨션 등의 규칙에 따라 대형 쓰레기를 배출해 주세요.
기타 배출법: 교토시 대형 쓰레기 접수 센터에 의뢰한다. **P11**
클린 센터에 반입한다. **P12**

거주하시는 맨션 등에서 위에 기재한 자원물의 분류가 이루어지고 있지 않은 경우는 자원순환 추진과 **TEL 075-222-3946** 으로.

03 재활용 가능한 종이류
07 재활용 가능한 종이류
09 대형 쓰레기 배출법
11 기타 자원물의 회수 방법
13 민간업체가 쓰레기를 수집하는 맨션 등
17 특이종이해야 하는 쓰레기 분류법
19 자원물의 행위
21 기타 내용
23 교토시에서 수집할 수 없는 것
25

특히 주의가 필요한 쓰레기의 분류법 · 배출법

리튬 이온 전지 등의 충전식 전지나 충전식으로 움직이는 제품



올바른 배출법 ⚠ 가연성 쓰레기나 자원 쓰레기로 배출할 수 없습니다.

● 충전식으로 움직이는 제품

충전할 수 있는 제품. 전원에 연결하지 않아도 움직이는 빛을 내는 제품은 충전식 전지가 사용될 가능성이 있습니다.

■ 제품의 3변이 30cm×40cm×40cm 이내인 경우

「소형 가전」으로 P13, 14

- ① 「자원물 회수 거점(회수 박스)」으로 반입
- ② 「이동식 거점 회수」로 반입

■ 그보다 큰 경우

「대형 쓰레기」로 배출 P11, 12

충전식 전지로 배출

● 충전식 전지

충전식 전지에는 종류별로 재활용 마크가 부착되어 있습니다.



※ 일부 재활용 마크가 부착되지 않은 것도 있으나, 리튬 이온 전지, 니켈-카드뮴 전지, 니켈 수소 전지에 대해서는 회수·재활용 대상입니다.

- ① 「자원물 회수 거점」에 반입 P13
- ② 「이동식 거점 회수」에 반입 P14
- ③ 「(일반사단법인) JBRC*의 회수 협력 매장」으로 반입

※ 전지 제조사 등(회원 기업)의 참가로 설립. 충전식 전지의 회수·재자원화를 추진.

자세한 내용은

주사기, 주삿바늘 등 바늘이 붙어있는 가정용 의료 기구



올바른 배출법

⚠ 가연성 쓰레기와 자원 쓰레기로 배출할 수 없습니다.

교부된 약국·의료기관 등에 반환

※ 비닐백, 튜브, 카테터류는 플라스틱제라도 가연성 쓰레기로 배출해야 합니다.



수거 중·선별 작업 중의 부상 원인이 되므로 쓰레기봉투에는 절대 넣지 마시기 바랍니다.

스프레이 캔, 부탄가스통



올바른 배출법

⚠ 가연성 쓰레기와 자원 쓰레기로 배출할 수 없습니다.

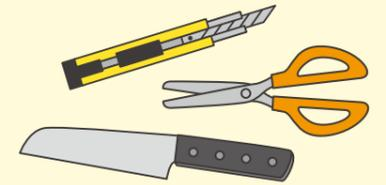
반드시 내용물을 다 쓴 후 구멍을 뚫지 말고 월 1회의 소형 금속류 · 스프레이 캔의 수거일에 배출 (월 2회, 친환경 마을 스테이션에서도 회수합니다)

※ 내용물이 남았을 때의 안전한 배출법은 각 제조업체 또는 일반사단법인 일본 에어졸협회 홈페이지를 확인해 주시기 바랍니다.



가스나 오일 등 내용물이 남으면 화재 사고의 원인이 됩니다. 또한, 가스를 빼기 위해 구멍을 뚫으려고 하면 폭발의 위험도 있으므로 구멍을 뚫지 말고 배출해 주세요.

가위, 식칼, 커터 등의 칼류



올바른 배출법


⚠ 가연성 쓰레기와 자원 쓰레기로 배출할 수 없습니다.

마을 미화 사업소 등과 이동식 거점 회수에 반입 P13, 14 (친환경 마을 스테이션은 회수하지 않습니다)



칼류의 배출은 가능한 위의 거점 회수를 이용해 주시기 바랍니다. 거점 회수 이용이 어려울 때는 두꺼운 종이 등으로 전체를 감싸서 쓰레기봉투의 중앙 등에 넣어 가연성 쓰레기로 배출해야 합니다.

라이터



올바른 배출법

⚠ 자원 쓰레기로 배출할 수 없습니다.

- 사용 완료한 것 물에 적셔 가연성 쓰레기 P10
- 내용물이 남은 것 거점 회수 P13, 14

올바르게 배출하지 않으면 대형 화재 사고로 이어집니다!

충전식으로 움직이는 제품은 쓰레기 처리의 과정에서 안에 들어 있는 충전식 전지가 발화될 위험이 있습니다.

쓰레기 수집 차량의 화물칸에서 화재

클린 센터의 벨트 컨베이어 위에서 화재



외장이 플라스틱이라도 가정 쓰레기는 물론 자원 쓰레기(플라스틱류)로 절대 배출하지 마십시오.

⚠ 동북부 클린 센터 파쇄 시설 화재(2019년 3월)

수리 기간 약 6개월
수리 비용 약 1.5억 엔

자원의 행방

정기 수집나 거점 회수 등으로 수집된 자원은 적절한 처리를 거쳐 다양한 품목으로 재활용·재사용(리유스)됩니다.

자원의 종류	자원화 처리의 흐름	재활용·재사용됩니다!
캔·병·페트병 	정기 수집 → 재활용 센터에서 분류 → 재활용 업체에 인도·매각	(알루미늄캔) 알루미늄캔, 자동차 부품 등 (철제캔) 철제캔, 철강재 등 (병) 병, 노반재 등 (페트병) 재생 페트병
플라스틱류(플라스틱 제품 및 플라스틱제 「용기」와 「포장」) 	정기 수집 → 중간 처리 시설에서 이물질 제거, 압축 포장 → 재활용 업체에 인도	재생 수지, 팔레트, 플라스틱 화학 원료 등
소형 금속류·스프레이 캔 	정기 수집 → 남부 클린 센터 내에서 알루미늄과 철을 분류 → 재활용 업체에 매각	철근, 철골 등
신문·골판지·잡종이(종이박스·포장지 등) 	정기 수집 → 재활용 공장 → 제지 업체	재생지, 골판지 등
종이팩 	수집 → 재활용 공장 → 제지 업체	화장지 티슈 등
사용 완료 튀김 기름 	수집 → 교토시 폐식용유 연료화 시설에서 처리	바이오 디젤 연료(쓰레기 수집 차량이나 시내 버스에 사용)
헌 옷류 	수집 → 섬유 도매업·수출 업체에 인도 → 걸레 제조업체에 인도	중고 의류(해외 수출) 등
건전지·버튼 전지 	수집 → 재활용 업체에서 선별·처리	철제품, 망간, 납, 수은 등

자원의 종류	자원화 처리의 흐름	재활용·재사용됩니다!
충전식 전지 	수집 → 재활용 업체에서 선별·처리	충전식 전지(리튬 이온 전지 등), 스테인리스 제품, 자석 등
형광관, 수은체온계·수은혈압계 	수집 → 재활용 업체에서 선별·처리	유리, 알루미늄, 수은 등
소형 가전 	수집 → 재활용 업체에서 선별·처리	금, 은, 동, 레어 메탈 등
자기 테이프류(비디오테이프 등) 	수집 → 재활용 업체에서 파쇄	플라스틱 부분은 화학 연료, 공업용 보일러 연료
잉크 카트리지 	수집 → 분류 작업소 → 각 가전 제조업체	재사용(카트리지), 재생 수지 원료 등
재사용 병 	수집 → 교토 유리병 도매 협동 조합에서 선별·세척	재사용(1.8리터 병, 맥주병)
칼날류 	수집 → 재활용 업체에서 선별·처리	철, 스테인리스 제품 등
도자기 	수집 → 재활용 업체에서 파쇄	골재, 노반재 등
나뭇가지 	수집 → 재활용 업체에서 파쇄	퇴비 연료 칩 등
(참고) 가연성 쓰레기 	정기 수집 → 클린 센터에서 소각 후*1에 소각 재를 에코랜드 오토와노 모리(매립처리장)*2에 매립	소각으로 얻은 에너지를 활용하여 전기를 공급(충전)해요

캔·병·페트병 / 플라스틱류 / 소형 금속류·스프레이캔 / 자기 테이프류 / 잉크 카트리지 / 재사용 병 / 칼날류 / 도자기 / 나뭇가지 / (참고) 가연성 쓰레기

03 재활용 가능한 종이류 / 07 생활쓰레기·음레인캔 / 09 대형쓰레기 배출반 / 11 기타 자원들의 회수 방법 / 13 민간업체가 쓰레기를 수거하는 방법 / 17 쓰레기 종류별 해야 하는 배분법 / 19 자원별의 행방 / 21 기타 내용 / 23 교토시에서 수집할 수 없는 것 / 25

기타 대응

교토시는 자원물 · 쓰레기 처리 이외에도 다양한 노력을 하고 있습니다. 또한, 민간업체를 통한 재활용 대책도 적극적으로 실시하고 있는데, 그 일부를 소개합니다.

개 · 고양이 사체에 대하여

- 반려동물 사체는 1구 수수료 4,810 엔에 방문하여 수집해 드립니다.
- 들개, 야생 고양이, 야생 동물의 사체가 도로 위에 방치된 경우에는 무료로 수집합니다. 동물 사체 접수 센터로 연락해 주세요. 접수 시간 외에 통행에 지장이 된다면 도로를 관리하는 토목사무소에 문의해 주시기 바랍니다.

1 동물 사체 접수 센터에 수집 신청

- ☎ **0120-100-921** (통화료 무료)
- 휴대전화나 IP 전화 등의 정액제나 무료 전화 등의 통신 할인 서비스를 이용하시는 분은 **TEL 075-330-6850**
- 그 이외 휴대전화로부터의 신청은 **TEL 0570-000-614** (통화료 유료)
- 접수 시간: 월~금요일(공휴일 포함) 08:30~16:30
토·일요일 08:30~11:30
※ 수집 시각을 지정할 수 없습니다.
※ 16시 이후의 접수는 다음 날 수집됩니다.

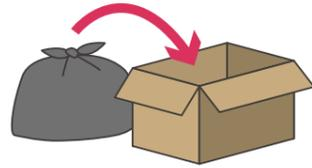
사체 반입 시
생활 환경 미화 센터
TEL **075-691-9376**
접수 시간: 월~금요일(공휴일 포함)
08:00~16:45

2 동물의 종류, 귀하의 주소 · 성명 · 전화번호, 수집 장소의 확인

- ⚠ 소 · 말 · 닭 · 돼지 · 양 · 오리 등 가축으로 사육하는 동물은 수집할 수 없습니다.
※ 반려동물을 키우고 계시는 경우 문의해 주세요.

3 접수 후에 수집합니다

- 사유지 내의 수집 작업이 불가하므로 공공도로에 배출해 주세요.
- 사체는 비닐 등에 넣은 후 골판지 박스에 넣어 배출해야 합니다.
※ 박스 안에는 사체만 넣어주세요. 목줄 등은 풀어주세요.



4 후일 생활 환경 미화 센터에서 납부서를 발송

분뇨 처리에 대하여

정기적인 분뇨 처리가 필요해진 경우 사전에 등록(신청)해야 합니다. 또한, 등록 후에도 세대 인원이 변경되거나 전출, 양변기로 교체 등에 따라 분뇨 처리가 불필요해진 경우는 등록 내용의 변경과 취소가 필요하므로 생활 환경 미화 센터로 연락해 주시기 바랍니다.

등록 · 해약 · 수수료 등에 관한 문의처
생활 환경 미화 센터(수납 담당)
TEL **075-691-4437**
접수 시간: 월~금요일(공휴일 포함)
08:00~16:45

수집 작업에 관한 문의처
생활 환경 미화 센터(생활환경 담당)
TEL **075-681-5361**
접수 시간: 월~금요일(공휴일 포함)
08:00~16:45

마을의 미화 활동에 대한 지원에 대하여

공공장소의 자주적 청소 활동은 신청 내용에 따라 청소 용구 제공 · 대여, 쓰레기 수집을 실시합니다.

- 신청 방법: 미화 활동 내용과 쓰레기 수집 장소를 첨부한 신청서를 대략 10일 전까지 제출해 주세요.
- 신청처: 각 구청 · 지소 내의 친환경 마을 스테이션, 각 마을 미화 사업소, 마을 미화 추진과
※ 각 연락처는 뒤표지를 참조해 주세요.
※ 청소 용구(볼런티어 봉투 · 목장갑 · 쓰레기 집게 등)를 제공 · 대여합니다.

⚠ 공원과 강변 내에서만 실시하는 청소 활동은 각 관리자에 연락해 주시기 바랍니다.

쓰레기 배출이 어려운 고령자나 장애가 있으신 분의 수집에 대하여

교토시 참마음 수집 검색

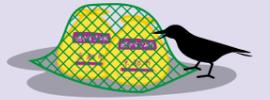
생활 지원의 하나로 자택 현장에서 수집하는 **쓰레기 수집 복지 서비스(참마음 수집)**를 실시하고 있습니다. 자세한 내용은 각 마을 미화 사무소, 각 구청 · 지소 내의 친환경 마을 스테이션에 문의해 주세요.
※ 사회 복지 서비스를 이용하거나 홈 헬퍼 서비스를 이용하는 등 각종 요건이 있습니다.

까마귀 피해 대책에 대하여

조류 방지용 그물을 무상으로 대여합니다.

- 사업 내용** 대 또는 소 사이즈 중 하나의 조류 방지용 그물을 1매까지 무상으로 대여합니다.
※ 수집 장소의 이용 규모 등에 따라 2매까지 대여할 수도 있습니다.

- 문의** 각 구청 · 지소의 친환경 마을 스테이션, 각 마을 미화 사무소



조류 방지용 새장(입체형 까마귀 포획 새장)을 구매하는 분에게 지원합니다!

- 사업 내용** 조류 방지용 새장 구매 비용 일부(1/2, 상한 15,000 엔)를 지원합니다.
연도에 따라 지원 건수에 한도가 있습니다.

- 주의** 조류 방지용 새장의 사용 시에 형상과 사용 장소, 관리 방법 등에 조건이 있습니다.

- 문의** 환경정책과 순환형 사회 추진부 마을 미화 추진과 ☎ 222-3952



교토시 조류 방지용 새장 구매 지원 사업 검색

교토시 가정 쓰레기 수집용 지정 봉투에 대하여

교토시는 유료 지정 봉투제를 도입하고 있는데, 지정 봉투는 가연성 쓰레기용과 자원 쓰레기용의 2종류가 있습니다. 지정 봉투는 도매점, 슈퍼마켓, 편의점 등에서 구매할 수 있습니다.

종류	용량	45 ℓ	30 ℓ	20 ℓ	10 ℓ	5 ℓ
가연성 쓰레기용 (구 표시 「가정용 쓰레기용」) 10매 1세트로 판매	1 세트	450 엔	300 엔	200 엔	100 엔	50 엔
	1 매	45 엔	30 엔	20 엔	10 엔	5 엔
자원 쓰레기용 5매 1세트로 판매	1 세트	110 엔	75 엔	50 엔	25 엔	
	1 매	22 엔	15 엔	10 엔	5 엔	

지정 봉투 수입의 사용처

교토시의 유료 지정 봉투 수입은 시민 여러분의 생활과 밀접한 3개 분야의 사업에 활용되고 있습니다.

쓰레기 감량 · 재활용 추진

- 식품 손실, 종이 쓰레기 감축, 플라스틱의 자원 순환
- 커뮤니티 회수 지원
- 자원물 회수 거점 회수 등

마을 미화 추진

- 조류 방지용 그물 대여
- 조류 방지용 새장 구매 지원
- 볼런티어 청소용 쓰레기봉투 지급
- 불법 투기 감시 카메라 등의 대여 등

교토 시민 환경 펀드에 대한 적립

펀드 적립금은 최첨단 기술을 활용한 재생 에너지 분야 등 중장기적으로 활용합니다.

지구온난화대책

- 태양광 발전 시스템 등 재생 에너지 이용 추진

유료 지정 봉투 수입을 활용한 전단과 팸플릿에는 표식 마크가 게재되어 있어요!

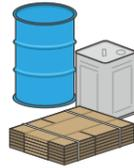
이 사업은 가정용 쓰레기 수집 봉투의 수입을 활용합니다.

교토시에서 수집할 수 없는 것

사업소에서 배출되는 쓰레기

점포나 오피스, 숙박 시설 등의 사업소에서 배출되는 **사업 쓰레기는 가정 쓰레기로 배출할 수 없습니다.**

사업 쓰레기는 일반폐기물과 산업 폐기물로 분류되므로 각 허가 업체에 수집 운반 업무를 위탁하는 등 적절하게 처리해 주세요.
사업 쓰레기의 처리 방법에 대해서는 교토 고고미 넷 사업자용 페이지 (<https://kyoto-kogomi.net/business/>) 로
게재된 「폐기물의 적정 처리 가이드북」을 확인해 주세요.



일반폐기물의 수집 운반 문의처: 교토 환경 사업 협동조합 TEL 075-691-5516
산업 폐기물 수집 운반 문의처: (공사) 교토부 산업 자원 순환 협회 TEL 075-694-3402

무허가 업체에 의뢰하면...

불법 투기로 이어질 우려가 있습니다. 또한, 「폐기물 처리 및 청소에 관한 법률」에 위반하여 징역과 벌금에 처할 수 있으므로 수집 운반 계약 시에는 허가증에 기재된 사업 범위를 확인하는 등 적절한 처리를 부탁드립니다.

기타 수집할 수 없는 쓰레기 시의 클린 센터로 반입할 수도 없습니다.

× 유해 물질이 포함된 것

품목	문의처 · 폐기 방법
건전지 · 버튼 전지	판매점의 회수 박스에 반환 또는 거점 회수에 배출해 주세요. P13, 14
자동차 배터리 (이륜차용 포함)	판매점 등에 문의해 주세요.
태양광 패널	
극약 · 독극물 등의 약품류	제조사 · 판매점에 문의해 주세요. ※이동식 거점 회수로 회수할 수 없는 것도 있습니다 P14
농약 (원예용 등)	
주사기 · 주사바늘	교부된 의료기관과 약국에 반환해 주세요. P20

× 수집과 처리 시 위험을 미칠 우려가 있는 것

품목	문의처 · 폐기 방법
충전식 전지 (리튬 이온 전지 등)	판매점의 회수 박스에 반환 또는 거점 회수에 배출해 주세요. P13, 14
석유류	판매점에 문의해 주세요.
도료 · 용제	※이동식 거점 회수로 회수할 수 없는 것도 있습니다 P14
부탄가스	제조사 · 판매점에 문의해 주세요.
소화기	(일반사단법인) 일본 소화기 공업회가 지역의 판매 대리점 (특약점) 과 협력하여 소화기를 처분하고 있습니다. 자세한 내용은 (주) 소화기 재활용 추진 센터에 문의해 주세요. 주식회사 소화기 재활용 추진 센터 TEL 03-5829-6773 URL : https://www.ferpc.jp/ 소화기 재활용 창구 검색

소화기 회수는 「유팩」으로도 가능합니다. 전화로 사전에 신청해야 하므로 유팩 전용 콜센터에 문의해 주세요. ☎ 0120-822-306 ※ 법인은 이용하실 수 없습니다

× 부피와 중량이 현저히 큰 것

품목	문의처 · 폐기 방법
자동차	판매점에 문의해 주세요.
타이어	
대형 모터	
피아노	제조사 · 판매점에 문의해 주세요.
오토바이 · 원동기 탑재 자전거	이륜차 재활용 콜 센터 TEL 050-3000-0727 접수 시간: 09:30~17:00(토 / 일 / 공휴일 · 연말연시 등 제외)

쓰레기 분류 대사전

※ 아래 기재가 없는 품목의 배출법에 대해서는 본시 홈페이지(교토 고고미 넷 (<https://kyoto-kogomi.net/citizens/>))을 참조하시거나 자원순환 추진과 (TEL:075-222-3946)로 연락해 주세요.

※ 대형 쓰레기 품목을 폐기하거나 분해하여 가연성 쓰레기 등으로 배출할 수 없습니다. 쓰레기 수집 · 처리의 원활한 운영에 이해와 협조를 부탁드립니다.

품목	구분	배출법 포인트	관련 페이지	품목	구분	배출법 포인트	관련 페이지
아							
다리미	거점 회수		13,14	우드 패널	대형		11,12
다리미판	대형		11,12	손목시계	거점 회수	전지는 가능한 한 분리하여 배출	13,14
압력솔	소형 금속 대형	손잡이 부분을 포함하여 30cm 이하는 「소형 금속」, 그 이외는 「대형」	9,11,12	에			
기름 (식용)	거점 회수	식물성 기름에 국한. 라드 등의 동물성 기름은 종이 등에 흡수시켜 「가연성」	13,14	에어컨	재활용법	실외기 포함	15
방충망	대형		11,12	AED (본체)	금지	설치 장소의 등록 · 관리가 이루어 지므로 판매점에 문의	25
앨범	가연성 대형	한 손으로 들 수 있는 무게로 쓰레기봉투를 묶을 수 있는 것은 「가연성」, 한 번에 대량으로 배출할 경우에는 「대형」 (높이 30cm 정도로 1 묶음으로 배출)	10~12	물감	가연성	이동식 거점 회수도 가능	10
알루미늄박 냄비	가연성		10	LED 전구 · 형광관	가연성	직관식으로 40W 이상의 LED 형광관 등 봉투에서 절반 이상 튀어 나오는 것은 「대형」, 그 이외는 두꺼운 종이로 감싸서 봉투의 중앙에 넣어 깨져도 위험하지 않도록 하여 「가연성」	10
거품기	플라스틱 소형 금속 거점 회수	플라스틱제인 것은 「플라스틱」, 금속 부분이 있는 것은 「소형 금속」, 전동식인 것은 30cm × 40cm × 40cm 이하인 것은 「거점 회수」	5,9,13,14	엔진 오일	금지	자택에서 교환할 경우 주유소나 판매점에 인수를 문의. 이동식 거점 회수도 가능 (20리터까지)	14,25
안테나	대형	BS · CS 안테나 등도 동일	11,12	연장 코드	거점 회수	드럼식인 것으로 30cm × 40cm × 40cm보다 큰 것은 「대형」	13,14
앰프	거점 회수 대형	30cm × 40cm × 40cm 이하인 것은 「거점 회수」, 그보다 큰 것은 「대형」	11~14	연필깎이 (전동)	거점 회수	전지식인 것은 전지를 분리하고 배출	13,14
이							
플라스틱 수납장	대형	플라스틱제라도 「대형」	11,12	오			
의자	대형		11,12	오일 (자동차용 등)	금지	주유소나 판매점에 문의. 이동식 거점 회수로도 회수 가능 (20리터까지)	14,25
한발 자전거	대형		11,12	오일 캔 (기계유)	가연성	내용물을 깨끗하게 비운다. 18리터 캔은 「대형」	10
1.8리터 병	매장 거점 회수	행구기, 깨진 것은 위험하지 않도록 두꺼운 종이 등으로 감싸서 봉투 중앙에 넣어 「가연성」	13,14	오일 히터	대형	클린 센터에 대한 반입은 접수 불가. 대형 쓰레기 접수 센터에 신청	11
18리터 캔	대형	캔의 내용물을 깨끗하게 비울 것	11,12	오디오 세트	거점 회수 대형	전지를 분리하여 배출. 30cm × 40cm × 40cm 이하인 것은 「거점 회수」, 그보다 큰 것은 「대형」	11~14
이어폰	거점 회수	본체는 「거점 회수」, 전으로 만든 케이스는 「가연성」, 플라스틱제 케이스는 「플라스틱」	13,14	오토바이	금지	판매점과 이륜차 재활용 콜센터에 문의	25
의료기구 (바늘이 있는 것)	금지	가정 의료용 주사기 등 바늘이 있는 것은 반드시 교부된 약국과 의료기관에 반환	25	오븐 토스트	거점 회수 대형	30cm × 40cm × 40cm 이하인 것은 「거점 회수」, 그보다 큰 것은 「대형」	11~14
의료기구 (바늘이 없는 것)	가연성	가정 의료용 비닐팩 · 튜브, 카테터류는 플라스틱제라도 「가연성」	10	오븐 레인지	거점 회수 대형	30cm × 40cm × 40cm 이하인 것은 「거점 회수」, 그보다 큰 것은 「대형」	11~14
의류	거점 회수 매장	오염이 심하거나 제거되지 않는 것은 「가연성」	13,14	국자	소형 금속 플라스틱	플라스틱제는 「플라스틱」, 금속 부분이 있는 것은 「소형 금속」	5,9
의류 건조기	재활용법		15	낙엽	가연성 대형	1회 배출에 봉투 2개까지는 「가연성」 (한 손으로 들 수 있는 무게로 쓰레기봉투를 묶을 수 있는 것). 그 이외는 「대형」	10~12
틀니	가연성	플라스틱제라도 「가연성」	10	변기	플라스틱 가연성 대형	한 손으로 들 수 있는 무게로 쓰레기봉투를 묶을 수 있는 것: 플라스틱제인 것은 「플라스틱」, 오염이 제거되지 않은 것은 「가연성」, 쓰레기봉투에 들어가지 않는 큰 것: 「대형」	5, 10~12
잉크 카트리지	매장 거점 회수	잉크 카트리지는 매장 회수 박스나 「거점 회수」, 토너 카트리는 판매점과 제조 사업자에게 문의하거나 「가연성」	13,14	우			
우							
화분 받침	플라스틱 가연성 대형	한 손으로 들 수 있는 무게로 쓰레기봉투를 묶을 수 있는 것: 플라스틱제인 것은 「플라스틱」, 그 이외는 「가연성」, 쓰레기 봉투에 들어가지 않는 큰 것: 「대형」	5, 10~12	장난감 (전기 · 전지 등으로 움직이는 것)	거점 회수 대형	전지를 분리하여 배출. 30cm × 40cm × 40cm 이하인 것은 「거점 회수」, 그보다 큰 것은 「대형」	11~14
정수기의 병 (장착식 병)	캔 등 플라스틱	페트병의 식별 표시 마크가 있는 것은 「캔 등」, 그 이외는 「플라스틱」	3,5	장난감 (전기 · 전지 등으로 움직이는 것 이외)	플라스틱 가연성 대형	한 손으로 들 수 있는 무게로 쓰레기봉투를 묶을 수 있는 것: 플라스틱제인 것은 「플라스틱」, 오염이 제거되지 않은 것은 「가연성」, 쓰레기봉투에 들어가지 않는 큰 것: 「대형」	5, 10~12
튜브	플라스틱 가연성	50cm 이상인 것은 「가연성」	5,10	접이식 의자, 테이블	대형		11,12
철구	대형	돌철구는 불가. 판매점 등에 문의	11,12	오르간	대형		11,12
				오르골	가연성 대형	한 손으로 들 수 있는 무게로 쓰레기봉투를 묶을 수 있는 것은 「가연성」, 그 이외는 「대형」	10~12

구분 마크업	가연성	가연성 쓰레기 수집	거점 회수	거점 회수 (수집 장소에 따라서는 배출할 수 없는 품목이 있으므로 자원회수 센터에서 확인해 주세요) P13, 14
	캔 등	캔 · 병 · 페트병 분류 수집	잡종이	신문지, 골판지, 종이팩 이외의 재활용 가능한 종이류 P07, 08, 13, 14
	플라스틱	플라스틱류 분류 수집	금지	시에서 수집할 수 없는 것
	소형 금속	소형 금속류 분류 수집	재활용법	법률로 재활용하도록 규정된 것 P15, 16
	대형	대형 쓰레기※	매장	판매점 등 자율 회수 경로 있음

※ 대형 쓰레기 품목을 폐기하거나 분해하여 가연성 쓰레기 등으로 배출할 수 없습니다. 쓰레기 수집 · 처리의 원활한 운영에 이해와 협조를 부탁드립니다.
※ 30cm × 40cm × 40cm 이하의 「소형 가연성」은 거점 회수 (무료)로 이용하실 수 있습니다.

품목	구분	배출법 포인트	관련 페이지
강판	소형 금속		9
온도계	거점 회수	디지털식, 수은을 사용한 것.	13,14
가			
커튼	가연성 대형	1회 배출에 봉투 2개까지는 「가연성」. 그 이외는 「대형」	10~12
커튼레일	대형		11,12
카펫	대형	전기 카펫도 「대형」	11,12
회중전동	거점 회수	전지를 분리하고 배출	13,14
햇백	가연성 거점 회수	햇백 본체는 「가연성」, 외장은 「플라스틱」. 충전식인 것은 「거점 회수」.	10,13,14
화학약품	금지	판매점에 문의. 이동식 거점 회수도 가능 (종류에 따라)	14,25
거울	가연성 대형	한 손으로 들 수 있는 무게로 쓰레기봉투를 묶을 수 있는 것은 「가연성」. 두꺼운 종이를 감싸서 봉투의 중앙에 넣어 위험하지 않도록 배출. 그 이외는 「대형」.	10~12
열쇠	가연성	방법의 관점에서 「가연성」	10
빙수기	거점 회수 대형	전 동 식 으 로 30cm × 40cm × 40cm 이하인 것은 「거점 회수」, 그보다 큰 것은 「대형」	11~14
가구류 (옷장)	대형		11,12
액자	대형 가연성	한 손으로 들 수 있는 무게로 쓰레기봉투를 묶을 수 있는 것은 「가연성」	10~12
우산	가연성 대형	1봉투 2개까지는 「가연성」. 그 이외는 「대형」 (1회 배출로 20개까지)	10~12
우산꽂이	소형 금속 대형	금속재로 30cm 이하인 것은 「소형 금속」, 그보다 큰 것은 「대형」	9,11,12
가습기	거점 회수 대형	전지를 분리하여 배출. 30cm × 40cm × 40cm 이하인 것은 「거점 회수」, 그보다 큰 것은 「대형」	11~14
과실주병 (매실주 등을 담은 유리제 병)	가연성		10
가스 난로	대형		11,12
부탄가스	금지	판매점과 제조회사에 문의. 다만, 휴대용 가스 버너용은 「부탄가스」 참조	25
가스레인지	대형		11,12
카세트테이프	플라스틱 거점 회수	테이프 부분을 50cm 미만으로 절단된 경우 「플라스틱」, 그 이외는 「거점 회수」	5,13,14
휴대용 가스 버너	소형 금속 거점 회수	금속제인 것으로 30cm 이하인 「소형 금속」, 전지식으로 30cm × 40cm × 40cm 이하인 것은 「거점 회수」 (전지를 분리하고 배출), 그보다 큰 것은 「대형」	9, 11~14
휴대용 가스 스토브	대형		
부탄가스	소형 금속	내용물이 남은 경우는 화기가 없는 실외에서 다 쓴 후 구멍을 뚫지 말고 배출	9
가솔린	금지	판매점에 문의. 이동식 거점 회수도 가능 (전용 휴대용 캔에 넣어 4리터까지)	14,25
커터 나이프	거점 회수	위험이 없도록 두꺼운 종이 등에 감싸서 반입. ※ 친환경 마을 스테이션 이외의 「거점 회수」 (「가연성」으로 배출하는 경우도 위험이 없도록 두꺼운 종이 등으로 감싸서 봉투 중앙에 넣음)	13,14
비옷	가연성		10
쇠망치	가연성 소형 금속	고무제 등의 금속 부분이 없는 것은 「가연성」	9,10
전자 담배	거점 회수 매장		13,14
가방	가연성 대형	한 손으로 들 수 있는 무게로 쓰레기봉투를 묶을 수 있는 것은 「가연성」. 그 이외는 「대형」	10~12
화병	플라스틱 가연성 대형	플라스틱제는 「플라스틱」, 플라스틱제 이외 (유리제)로 한 손으로 들 수 있는 무게로 쓰레기봉투를 묶을 수 있는 것은 「가연성」. 그 이외는 「대형」	5, 10~12

품목	구분	배출법 포인트	관련 페이지
벽지	가연성 대형	1회 배출에 봉투 2개까지는 「가연성」 (한 손으로 들 수 있는 무게로 쓰레기봉투를 묶을 수 있는 것). 그 이외는 「대형」	10~12
종이 기저귀	가연성	오물을 화장실에 버리고 종이 등으로 감싸서 배출	10
면도기	거점 회수	위험이 없도록 두꺼운 종이 등에 감싸서 반입. ※ 친환경 마을 스테이션 이외의 「거점 회수」 (「가연성」으로 배출하는 경우도 위험이 없도록 두꺼운 종이 등으로 감싸서 봉투 중앙에 넣음) 전기면도기는 전지를 분리한 후 「거점 회수」	13,14
종이팩	매장 거점 회수	안쪽에 알루미늄박이 부착된 것 (주류 종이팩)은 「가연성」으로	7,8, 13,14
종이봉투	집중이		7,8,13,14
박스 테이프	가연성		10
카메라 · 디지털 카메라	거점 회수	전지를 분리하여 배출. 일회용 카메라는 「가연성」	13,14
컬러 박스	대형		11,12
유리판 · 유리 제품	가연성 대형	1회의 배출로 봉투 2개까지는 「가연성」 (한 손으로 들 수 있는 무게로 쓰레기봉투를 묶을 수 있는 것). 두꺼운 종이를 감싸서 봉투 중앙에 넣어 위험이 없도록 배출. 그 이외는 「대형」 (박스 테이프로 양면을 양생)	10~12
가족 제품	가연성 대형	한 손으로 들 수 있는 무게로 쓰레기봉투를 묶을 수 있는 것은 「가연성」. 그 이외 (캐리어 등 큰 제품)는 「대형」	10~12
기와	대형		11,12
캔 (음료 · 식품용)	캔 등 매장	행구기. 18리터 캔은 「대형」	3
캔 (도료 · 기계유용)	가연성	18리터 캔은 「대형」	10
캔 (음료 · 식품용, 도료 · 기계유용 이외)	소형 금속	가장 긴 부분이 약 30cm 이하인 것. 18리터 캔은 「대형」	9
환기팬	거점 회수 대형	30cm × 40cm × 40cm 이하인 것은 「거점 회수」, 그보다 큰 것은 「대형」	11~14
캔뚜개	거점 회수	위험이 없도록 두꺼운 종이 등에 감싸서 반입. ※ 친환경 마을 스테이션 이외의 「거점 회수」 (「가연성」으로 배출하는 경우도 위험이 없도록 두꺼운 종이 등으로 감싸서 봉투 중앙에 넣음)	13,14
완충재	플라스틱	플라스틱제 이외의 것은 「가연성」	5
건조기 (식품 건조기 등)	대형	다만, 의료 건조기는 「재활용법」 (P15)	11,12
건조제 (식품용)	가연성	봉투를 열지 않은 것	10
건전지	매장 거점 회수	「매장」 또는 「거점 회수」에 배출. 충전식인 것은 전극을 테이프 등으로 절연. 화재의 원인이 되므로 절대로 「가연성」, 「캔 등」, 「플라스틱」, 「소형 금속」으로 배출해서는 안 됩니다.	13,14
감열지 (영수증 등)	가연성	재활용할 수 없으므로 「가연성」	10
기			
키보드 (악기)	거점 회수 대형	30cm × 40cm × 40cm 이하인 것은 「거점 회수」, 그보다 큰 것은 「대형」	11~14
키보드 (PC용)	재활용법 거점 회수	PC와 세트인 경우는 제조사가 무료로 회수 (P16). 30cm × 40cm × 40cm 이하인 것에 한해 「거점 회수」, 그보다 큰 것은 「대형」	13,14, 16
기타	대형		11,12
나뭇가지	거점 회수 대형 가연성	길이 50cm, 1개당 굵기 10cm 이내, 끈으로 묶거나 내용물이 보이는 봉투에 넣는다. 한 번에 2 묶음 (봉투)까지는 「거점 회수」 (이동식 거점 회수만). 그 이외는 「대형」. 아주 소수이거나 낙엽은 「가연성」.	10~14

품목	구분	배출법 포인트	관련 페이지
기모노	거점 회수	오염이 심하거나 제거되지 않는 것은 「가연성」	13,14
접이식 사다리	대형		11,12
차주전자	거점 회수 가연성	도자기제 「거점 회수」 (이동식 거점 회수만). 그 이외는 「가연성」	10,13,14
우유병	매장	판매점에 반환	—
교과서	집중이		7,8, 13,14
경대 · 화장대	대형	경대 의자는 별도 요금 필요	11,12
금고 (내화 금고)	대형	중량이 따라서는 판매점 등에 문의. 내용물을 비우고 열쇠를 열어 배출. ※ 클린 센터 반입을 접수 불가. 대형 쓰레기 접수 센터에 신청	11
구			
공기 주입기	플라스틱 거점 회수 대형	수동식 (플라스틱제)으로 쓰레기봉투를 묶을 수 있는 것은 「플라스틱」, 전동식으로 30cm × 40cm × 40cm 이하인 것은 「거점 회수」, 그 이외는 「대형」	5, 11~14
공기정정기	거점 회수 대형	30cm × 40cm × 40cm 이하인 것은 「거점 회수」, 그보다 큰 것은 「대형」	11~14
아이스박스	대형	플라스틱제라도 「대형」	11,12
못	가연성	두꺼운 종이 등에 감싸서 봉투의 중앙에 넣어 위험하지 않도록 배출	10
풀	가연성 대형	1회 배출에 봉투 2개까지는 「가연성」 (한 손으로 들 수 있는 무게로 쓰레기봉투를 묶을 수 있는 것). 그 이외는 「대형」	10~12
예초기	대형	클린 센터 반입은 접수 불가하므로 대형 쓰레기 접수 센터에 센터	11
사슬 (금속제)	소형 금속 금지 가연성	한 손으로 들 수 있는 무게로 쓰레기봉투를 묶을 수 있는 것은 「소형 금속」. 그 이외는 판매점에 문의, 플라스틱제인 것은 「가연성」	9,10,25
꼬치	가연성	대나무제, 플라스틱제, 금속제 모두 「가연성」. 두꺼운 종이 등에 감싸서 봉투의 중앙에 넣어 위험하지 않도록 배출	10
빗 (머리카락용)	플라스틱 가연성	플라스틱제인 것은 「플라스틱」, 그 이외는 「가연성」	5,10
약 (복용이 불필요해진 남은 약)	가연성	액체가 남은 물약은 안을 비우고 행군다. 플라스틱제 용기 포장은 「플라스틱」	10
약 용기	캔 등 플라스틱	안을 비우고 행군다. 병은 「캔 등」. 플라스틱제인 것은 「플라스틱」	3,5
립스틱	가연성		10
구두 · 부츠	가연성 대형	1회 배출에 봉투 2개까지는 「가연성」 (한 손으로 들 수 있는 무게로 쓰레기봉투를 묶을 수 있는 것). 그 이외는 「대형」	10~12
양말	거점 회수	오염이 심하거나 제거되지 않는 것은 「가연성」	13,14
쿠션	가연성 대형	한 손으로 들 수 있는 무게로 쓰레기봉투를 묶을 수 있는 것은 「가연성」. 그보다 큰 것은 「대형」. 마이크로 비즈를 사용한 쿠션은 내용물이 튀어나와 수집에 지장을 줄 우려가 있으므로 봉투로 감싸서 쓰레기봉투에 넣어 배출	10~12
클리어 파일	플라스틱		5
세탁소 비닐	플라스틱		5
크레용	가연성		10
글로브 (야구 · 복싱)	가연성		10
글로 랩트 (점등관)	가연성		10
개			
형광관	거점 회수	깨진 것은 위험하지 않도록 두꺼운 종이에 감싸서 봉투 중앙에 넣어 「가연성」. (※ LED는 P26)	13,14
규조토 (매트 등)	가연성	한 손으로 들 수 있는 무게로 쓰레기봉투를 묶을 수 있는 것은 「가연성」. 그 이외는 「대형」. 석면이 들어가지 않은 제품은 제조업체의 자율 회수.	10
휴대 액정 TV · 라디오	거점 회수	전지를 분리하고 배출	13,14

품목	구분	배출법 포인트	관련 페이지
휴대전화	거점 회수	미리 데이터를 삭제한 후 배출해 주세요. 전지는 가능한 한 분리하여 배출.	13,14
경유	금지	판매점에 문의. 이동식 거점 회수도 가능 (20리터까지)	14,25
케이블	거점 회수		13,14
게임기	거점 회수 대형	전지를 분리하여 배출. 30cm × 40cm × 40cm 이하인 것은 「거점 회수」, 그보다 큰 것은 「대형」	11~14
게임 소프트웨어 (카드리지)	거점 회수		13,14
극물 (극약)	금지	판매점에 문의	25
혈압계	거점 회수	디지털식, 수은을 사용한 것	13,14
건강 기구 (전기 · 전지 등으로 움직이는 것)	거점 회수 대형	전지를 분리하여 배출. 30cm × 40cm × 40cm 이하인 것은 「거점 회수」, 그보다 큰 것은 「대형」	11~14
원동기 장착 자전거	금지	판매점과 이륜차 재활용 클린센터에 문의	25
고			
공구류	거점 회수 소형 금속 가연성	톱 등 예리한 칼날류: 위험하지 않도록 두꺼운 종이 등에 감싸서 배출 ※ 친환경 마을 스테이션 이외의 「거점 회수」. 펜스, 스레너 등 예리하지 않은 것: 「소형 금속」, 드라이버 등 끝이 뾰족한 것: 「가연성」	9,10, 13,14
코드류	거점 회수	드럼식인 것은 「대형」	13,14
커피 · 티메이커	거점 회수 대형	유리 등의 용기 부분이 깨져 처리에 지장을 줄 우려가 있으므로 분리하여 「가연성」	11~14
돗자리	대형		11,12
난방 테이블	대형		11,12
컵	플라스틱 소형 금속 거점 회수 가연성	플라스틱제는 「플라스틱」, 금속제는 「소형 금속」. 도자기제는 「거점 회수」 (이동식 회수만 해당). 그 이외는 「가연성」	5,9,10, 13,14
어린이용 탈것 · 놀이 기구 (세발자전거 · 자전거 · 그네 등)	대형		11,12
바둑판	대형	접이식 등 한 손으로 들 수 있는 무게로 쓰레기봉투를 묶을 수 있는 것은 「가연성」	11,12
쓰레기 박스	플라스틱 소형 금속 가연성 대형	한 손으로 들 수 있는 무게로 쓰레기봉투를 묶을 수 있는 것은 「플라스틱」, 금속제로 30cm 이하인 것은 「소형 금속」, 그 이외는 「가연성」. 쓰레기봉투에 들어가지 않는 큰 것: 「대형」	5, 9~12
고무 제품 (고무 장갑 · 고무 부츠 등)	가연성		10
골프 용구 (클럽, 백)	대형		11,12
골프공	가연성		10
콘크리트 블록	대형		11,12
콘택트렌즈	가연성	마이크로 플라스틱 (미세 플라스틱)이 되어 해양 오염의 원인이 되므로 세면대 등 배수구에 버리지 말고 「가연성」 (위생용품이므로)	10
난로	대형		11,12
사			
가정 의료용 비닐팩 · 튜브 · 카테터류	가연성	※ 주사기 등 바늘이 있는 것은 반드시 교부한 약국 · 의료기관 등에 반환	10
사이드보드	대형		11,12
재목	가연성 대형	1회 배출에 봉투 2개까지는 「가연성」 (한 손으로 들 수 있는 무게로 쓰레기봉투를 묶을 수 있는 것). 그 이외는 「대형」	10~12
잡지	집중이		7,8, 13,14
방석	가연성 대형	1회 배출에 봉투 2개까지는 「가연성」 (한 손으로 들 수 있는 무게로 쓰레기봉투를 묶을 수 있는 것). 그 이상은 「대형」	10~12
접시	플라스틱 소형 금속 거점 회수 가연성	플라스틱제는 「플라스틱」, 금속제는 「소형 금속」. 도자기제는 「거점 회수」 (이동식 회수만 해당). 그 이외는 「가연성」	5,9,10, 13,14
소쿠리	소형 금속 플라스틱 가연성	금속제로 30cm 이하인 「소형 금속」. 플라스틱제로 50cm 미만은 「플라스틱」, 그 이외는 「가연성」.	5,9,10

가연성 가연성 쓰레기 수집 **거점 회수** 거점 회수 (회수 장소에 따라서는 배출할 수 없는 품목이 있으므로 자원물 회수 맵에서 확인해 주세요) **P13, 14**

캔 등 캔 · 병 · 페트병 분류 수집 **집중이** 신문지, 골판지, 종이팩 이외의 재활용 가능한 종이류 **P07, 08, 13, 14**

플라스틱 플라스틱류 분류 수집 **금지** 시에서 수집할 수 없는 것

소형 금속 소형 금속류 분류 수집 **재활용법** 법률로 재활용하도록 규정된 것 **P15, 16**

대형 대형 쓰레기* **매장** 판매점 등 자율 회수 경로 있음

* 대형 쓰레기 품목을 폐기하거나 분해하여 가연성 쓰레기 등으로 배출할 수 없습니다. 쓰레기 수집 · 처리의 원활한 운영에 이해와 협조를 부탁드립니다.
 ※ 30cm × 40cm × 40cm 이하의 「소형 가전」은 거점 회수 (무료) 로 이용하실 수 있습니다.

품목	구분	배출법 포인트	관련 페이지
샌들	가연성		10
3륜차	대형		11,12
시			
시트	거점 회수	오염이 심한 것은 「가연성」. (한 손으로 들 수 있는 무게로 쓰레기봉투를 묶을 수 있는 것, 1회 배출에 봉투 2개까지). 그 이외는 「대형」	13,14
CD·CD 케이스	플라스틱	케이스 내의 종이 부분은 「잡종이」	5
CD 플레이어	거점 회수 대형	전지를 분리하여 배출. 30cm×40cm×40cm 이하인 것은 「거점 회수」, 그보다 큰 것은 「대형」	11~14
자석	가연성		10
속옷	거점 회수 가연성	오염이 심하거나 제거되지 않는 것은 「가연성」	10,13,14
칼개	플라스틱		5
풍로	대형		11,12
자전거	대형	전동 자전거의 배터리는 불가. 판매점 등에 문의	11,12
자전거 공기 주입기	거점 회수 대형	전 동 식 으 로 30cm×40cm×40cm 이하인 것은 「거점 회수」, 그보다 큰 것과 수동식인 것은 「대형」	11~14
자동차	금지	판매점에 문의	25
자동차 부품 (머플러·범퍼)	금지	판매점에 문의	25
잔디 깎기	대형		11,12
샤프펜슬	플라스틱	끝이 예리하고 위험하므로 뾰족한 부분은 분리하고 심은 뾰족 배출, 플라스틱제 이외는 「가연성」	5
사진	가연성		10
주걱	소형 금속 플라스틱 가연성	금속제는 「소형 금속」. 플라스틱제는 「플라스틱」. 그 이외는 「가연성」	5,9,10
자갈	가연성	1회 배출에 봉투 2개까지는 「가연성」 (한 손으로 들 수 있는 무게로 쓰레기봉투를 묶을 수 있는 것).	10
주서·믹서기	거점 회수 대형	본체는 「거점 회수」, 플라스틱 등의 용기 부분은 깨져 처리에 지장을 줄 우려가 있으므로 분리하여 「가연성」.	11~14
카펫	대형		11,12
충전기	거점 회수		13,14
충전식 전지	거점 회수 매장	소형 충전식 전지(니켈 카드뮴 전지, 니켈 수소 전지, 리튬 이온 전지)는 「거점 회수」로도 가능. 전극 부분을 절연하여 배출.	13,14
수납고	대형		11,12
파쇄기	거점 회수 대형	전동으로 30cm×40cm×40cm 이하인 것은 「거점 회수」. 그보다 큰 것은 「대형」. 수동식은 「가연성」. 칼날 부분은 노출되지 않도록 처리하여 배출.	11~14
조인트매트	플라스틱		5
소화기	금지	(주) 소화기 재활용 추진 센터에 문의	25
소화기(스프레이 캔)	소형 금속	내용물을 다 쓴 후 구멍을 뚫지 않는다. 캔은 「플라스틱」. 내용물이 나오지 않게 된 것은 제조사업자에 문의	9
규격	소형 금속 플라스틱 가연성	금속제로 30cm 이하인 것은 「소형 금속」, 플라스틱제는 「플라스틱」, 그 이외는 「가연성」	5,9,10
장기판	대형	접이식 등 한 손으로 들 수 있는 무게로 쓰레기봉투를 묶을 수 있는 것은 「가연성」	11,12
미달이문	대형		11,12
정수기	가연성	수도꼭지 직결식인 것	10

품목	구분	배출법 포인트	관련 페이지
정수기 카트리지	가연성	수분이 있을 때는 물기를 제거하고 배출	10
사용 완료 튀김 기름	거점 회수	식물성 기름에 국한. 라드 등의 동물성 기름 등 고형 유지는 「가연성」	13,14
조명 기구·전장 조명	거점 회수 대형	전등갓 부분을 포함하지 않는 사이즈로 30cm×40cm×40cm 이하인 것은 「거점 회수」. 그보다 큰 것은 「대형」. 전지나 형광관은 처리에 지장을 주므로 분리하여 「거점 회수」. 전구, 전등갓 부분은 「가연성」 (플라스틱제는 위험하지 않도록 봉투의 중앙에 넣어 배출).	11~14
물뿌리개	플라스틱 소형 금속 가연성 대형	한 손으로 들 수 있는 무게로 쓰레기봉투를 묶을 수 있는 것: 플라스틱제인 것은 「플라스틱」, 금속제로 30cm 이하인 것은 「소형 금속」, 그 이외는 「가연성」. 쓰레기봉투에 들어가지 않는 큰 것: 「대형」	5,9~12
제습기	거점 회수 대형	전지를 분리하여 배출. 30cm×40cm×40cm 이하인 것은 「거점 회수」, 그보다 큰 것은 「대형」 (클린 센터 반입은 접수 불가, 대형 쓰레기 접수센터에 신청, 프레온류 회수 등록업체에 프레온 제거를 의뢰한 후 제거할 것을 알 수 있는 증명서를 지참한 경우에만 반입 가능)	11,13,14
제습제	가연성	수분이 있을 때는 물기를 제거하고 배출	10
식기	플라스틱 소형 금속 거점 회수 가연성	플라스틱제는 「플라스틱」, 금속제는 「소형 금속」. 도자기제는 「거점 회수」 (이동식 회수만 해당). 그 이외는 「가연성」	5,9,10,13,14
식기 세척 건조기	대형		11,12
식기 선반	대형		11,12
시너류	금지	판매점에 문의. 이동식 거점 회수도 가능	14,25
신문			7,8,13,14
수			
수조	대형 플라스틱	아크릴제·유리제는 「대형」. 한 손으로 들 수 있는 무게로 쓰레기봉투가 묶이는 크기의 플라스틱제는 「플라스틱」, 그보다 큰 것은 「대형」.	5,11,12
물통	소형 금속 플라스틱 가연성	금속제로 30cm 이하인 것은 「소형 금속」. 플라스틱제는 「플라스틱」, 그 이외는 「가연성」	5,9,10
밥솥	거점 회수 대형	30cm×40cm×40cm 이하인 것은 「거점 회수」, 그보다 큰 것은 「대형」	11~14
수트케이스	대형	내용물을 비우고 배출	11,12
스키 용구류	대형		11,12
스캐너	거점 회수 대형	30cm×40cm×40cm 이하인 것은 「거점 회수」, 그보다 큰 것은 「대형」	11~14
스케이드보드	대형		11,12
스코프·삽	플라스틱 소형 금속 가연성 대형	한 손으로 들 수 있는 무게로 쓰레기봉투를 묶을 수 있는 것: 플라스틱제인 것은 「플라스틱」, 금속제로 30cm 이하인 것은 「소형 금속」, 그 이외는 「가연성」. 쓰레기봉투에 들어가지 않는 큰 것 (양손으로 드는 타입): 「대형」	5,9~12
발	가연성 대형	한 손으로 들 수 있는 무게로 쓰레기봉투를 묶을 수 있는 것은 「가연성」. 그 이외는 「대형」	10~12
딱풀	플라스틱	내용물이 남은 것은 「가연성」	5
스토브 (가스·석유·등유)	대형	건전지를 분리하고 등유 등을 뺀 후 배출. 부탄가스식인 것은 「휴대용 가스버너」 및 「부탄가스」 참조	11,12
스토브 (전기)	거점 회수 대형	30cm×40cm×40cm 이하인 것은 「거점 회수」, 그보다 큰 것은 「대형」	11~14
빨대	플라스틱	종이제 등 플라스틱 이외인 것은 「가연성」	5

품목	구분	배출법 포인트	관련 페이지
모래	가연성 대형	1회 배출에 봉투 2개까지는 「가연성」 (한 손으로 들 수 있는 무게로 쓰레기봉투를 묶을 수 있는 것). 그 이외는 「대형」	10~12
스니커즈	가연성		10
스노보드	대형		11,12
발판	대형		11,12
스피커	거점 회수 대형	전지를 분리하여 배출. 30cm×40cm×40cm 이하인 것은 「거점 회수」, 목재인 것은 재활용에 지장을 주므로 한 손으로 들 수 있는 무게로 쓰레기봉투를 묶을 수 있는 것은 「가연성」, 그 이외는 「대형」.	11~14
손가락	소형 금속 플라스틱 가연성	금속제는 「소형 금속」, 플라스틱제는 「플라스틱」, 그 이외는 「가연성」	5,9,10
스프레이 캔	소형 금속	내용물을 다 쓴 후 구멍을 뚫지 않는다. 플라스틱제 캡 등은 「플라스틱」. 내용물이 나오지 않게 된 것은 제조사업자에 문의	9
스펀지	플라스틱	오염이 심하여 제거되지 않을 때는 「가연성」	5
바지 전용 다리미	대형		11,12
스마트폰	거점 회수	미리 데이터를 삭제한 후 배출해 주세요.	13,14
숯	가연성 대형	1회 배출에 봉투 2개까지는 「가연성」 (한 손으로 들 수 있는 무게로 쓰레기봉투를 묶을 수 있는 것. 적셔서 배출). 그 이외는 「대형」	10~12
슬리퍼	가연성		10
세			
생리용품	가연성		10
석유류	금지	판매점에 문의. 이동식 거점 회수도 가능 (취발유는 4리터, 그 이외는 20리터까지)	14,25
도자기	거점 회수 가연성 대형	도자기제의 식기는 「거점 회수」 (이동식 거점 회수만). 그 이외는 1회 배출에 봉투 2개까지는 「가연성」 (한 손으로 들 수 있는 무게로 쓰레기봉투를 묶을 수 있는 것). 그 이외는 「대형」	10~14
세정제	금지	판매점에 문의. 이동식 거점 회수도 가능 (종류에 따름)	14,25
세탁기	재활용법		15
빨래집게	소형 금속 플라스틱 가연성	본체 부분이 금속제인 것은 「소형 금속」. 플라스틱제는 「플라스틱」, 그 이외는 「가연성」	5,9,10
선풍기	거점 회수 대형	핸디 선풍기는 전지를 분리하여 배출. 30cm×40cm×40cm 이하인 것은 「거점 회수」, 그보다 큰 것은 「대형」	11~14
소			
걸레	가연성		10
청소기	거점 회수 대형	크기와 상관없이 노즐·호스를 포함하여 「대형」. 본체 사이즈가 30cm×40cm×40cm 이하인 것은 호스와 노즐을 제외하고 「거점 회수」로도 회수 가능. 본체 안의 쓰레기는 제거하고 전지를 분리하여 배출.	11~14
청소기 노즐·호스	플라스틱 가연성	노즐·호스만 있는 경우, 플라스틱제로 50cm 미만인 것은 「플라스틱」, 그 이외는 「가연성」, 본체와 함께일 때는 「대형」.	5,10
소파	대형		11,12
다			
체온계·온도계	거점 회수	디지털식, 수은을 사용한 것	13,14
대차	대형		11,12
체중계 (소형 체중계)	거점 회수 소형 금속 대형	디지털식으로 30cm×40cm×40cm 이하인 것은 「거점 회수」, 금속제로 아날로그식인 것은 가장 긴 부분이 30cm 이하라면 「소형 금속」, 그 이외는 「대형」	9,11~14
타이어 (자동차·오토바이)	금지	판매점에 문의	25
태양광 패널	금지	판매점에 문의	25
수건	거점 회수	오염이 심하거나 제거되지 않는 것은 「가연성」	13,14
여름 이불 (솜이 들어가지 않은 이불)	거점 회수	오염이 심하거나 제거되지 않는 것은 「가연성」	13,14
대나무	가연성 대형	1회 배출에 봉투 2개까지는 「가연성」 (한 손으로 들 수 있는 무게로 쓰레기봉투를 묶을 수 있는 것). 그 이외는 「대형」 이나 조경업체 등에 문의	10~12

품목	구분	배출법 포인트	관련 페이지
다다미	대형	업체에 교체를 의뢰한 경우 그 업체에 회수를 의뢰.	11,12
탈취제	가연성	외장 박스나 포장 필름은 플라스틱 제라면 「플라스틱」	10
선반 (책 선반·식기 선반 등)	대형		11,12
담배 껍조·재	가연성	완전히 불이 꺼진 후 적신 상태로 「가연성」	10
태블릿 단말기	재활용법 거점 회수	PC 마크가 부착된 것은 P16 참조. 그 이외는 「거점 회수」, 미리 데이터를 삭제한 후 배출해 주세요.	13,14,16
수세미	가연성		10
탄산가스 카트리지	소형 금속	우선은 판매점에 문의. 미용·음료수용 등 소형인 것은 내용물을 다 쓴 후 「소형 금속」.	9
옷장	대형		11,12
덤벨	대형	플라스틱제로 한 손으로 들 수 있는 무게인 것은 「플라스틱」, 그 이외는 「대형」.	11,12
골판지			7,8,13,14
지			
체인	소형 금속 금지 가연성	한 손으로 들 수 있는 무게로 쓰레기봉투를 묶을 수 있는 것은 「소형 금속」. 그 이외는 판매점에 문의. 플라스틱제인 것은 「가연성」 (50cm 이하인 것은 플라스틱)	9,10,25
지구본	가연성 대형	한 손으로 들 수 있는 무게로 쓰레기봉투를 묶을 수 있는 것은 「가연성」. 그 이외는 「대형」	10~12
어린이 카시트	대형		11,12
차 찌꺼기 (티백 포함)	가연성		10
밥공기	거점 회수 플라스틱 가연성	도자기제 「거점 회수」 (이동식 거점 회수만). 플라스틱제는 「플라스틱」, 그 이외는 「가연성」	5,10,13,14
주삿바늘	금지	교부된 의료기관·약국 등에 반드시 반환	25
조각칼	거점 회수	위험하지 않도록 두꺼운 종이 등에 감싸서 반입. ※ 친환경 마을 스테이션 이외의 「거점 회수」 (「가연성」에 배출하는 경우도 위험하지 않도록 두꺼운 종이 등에 감싸서 봉투 중앙에 넣음)	13,14
조리 기구	소형 금속 대형	냄비·술·주전자·프라이팬 등 금속제로 30cm 이하인 것은 「소형 금속」, 그 이외는 「대형」	9,11,12
전단	잡종이		7,8,13,14
쓰레받기	플라스틱 소형 금속 가연성	플라스틱제인 것은 「플라스틱」, 금속제로 30cm 이하인 것은 「소형 금속」, 그 이외는 「가연성」	5,9,10
쓰			
칸막이	대형		11,12
지팡이	가연성 대형	한 손으로 들 수 있는 무게로 쓰레기봉투를 묶을 수 있는 것은 「가연성」, 그 이외는 「대형」	10~12
책상·테이블	대형		11,12
절임용 나무통	대형		11,12
휴	가연성	1회 배출에 봉투 2개까지는 「가연성」 (한 손으로 들 수 있는 무게로 쓰레기봉투를 묶을 수 있는 것). 그 이외는 「대형」	10
리필 용기	플라스틱 가연성	내용물을 비운 후 헹구고, 플라스틱제인 것은 「플라스틱」, 그 이외는 「가연성」	5,10
뉘싯대	가연성	배출 시에 봉투에서 튀어나오는 경우는 봉투 1개 2개까지	10
네			
티슈 (화장지)	가연성		10
디스플레이 모니터	재활용법 거점 회수 대형	PC 디스플레이는 P16의 방법으로 재활용. 기타 모니터는 크기가 30cm×40cm×40cm 이하인 것은 「거점 회수」, 그보다 큰 것은 「대형」	11~14,16
DVD	플라스틱	케이스도 「플라스틱」, 케이스 안의 종이 부분은 「잡종이」	5
DVD/CD 플레이어	거점 회수 대형	30cm×40cm×40cm 이하인 것은 「거점 회수」, 그보다 큰 것은 「대형」	11~14
테이프 레코더	거점 회수	전지를 분리하여 배출.	13,14

가연성 가연성 쓰레기 수집

캔 등 캔·병·페트병 분류 수집

플라스틱 플라스틱류 분류 수집

소형 금속 소형 금속류 분류 수집

대형 대형 쓰레기※

거점 회수 거점 회수(회수 장소에 따라서는 배출할 수 없는 품목이 있으므로 자원회수장에서 확인해 주세요) **P13, 14**

잡종이 신문지, 골판지, 종이팩 이외의 재활용 가능한 종이류 **P07, 08, 13, 14**

금지 시에서 수집할 수 없는 것

재활용법 법률로 재활용하도록 규정된 것 **P15, 16**

매장 판매점 등 자율 회수 경로 있음

※ 대형 쓰레기 품목을 폐기하거나 분해하여 가연성 쓰레기 등으로 배출할 수 없습니다. 쓰레기 수집·처리의 원활한 운영에 이해와 협조를 부탁드립니다.
※ 30cm×40cm×40cm 이하의 「소형 가연성」은 「거점 회수」(무료)로 이용하실 수 있습니다.

품목	구분	배출법 포인트	관련 페이지
순수레	대형		11,12
디지털 카메라	거점 회수	전지를 분리하여 배출.	13,14
수첩	집중이	종이 이외의 부분은 제거	7,8,13,14
철 아령	대형		11,12
덱 브러시	플라스틱 가연성 대형	50cm 미만으로 자루 부분이 플라스틱제인 것은 「플라스틱」, 그 이외로 쓰레기봉투가 묶이는 길이는 「가연성」, 쓰레기봉투가 묶이지 않는 길이는 「대형」	5, 10~12
철판(가정용)	소형 금속 대형	30cm 이하인 것은 「소형 금속」. 그 이외는 「대형」	9,11,12
수건	거점 회수	오염이 심하거나 제거되지 않는 것은 「가연성」	13,14
장갑(천으로 만든 것)	거점 회수	가죽제 또는 오염이 심하거나 제거되지 않는 것은 「가연성」	13,14
TV	재활용법		15
전기 카펫	대형		11,12
전기면도기	거점 회수	전지를 분리하여 배출.	13,14
전기스탠드	거점 회수 대형	전지를 분리하여 배출. 30cm × 40cm × 40cm 이하인 것은 「거점 회수」, 그보다 큰 것은 「대형」	11~14
전기포트(전기로 움직이는 제품)	거점 회수	전기로 움직이는 제품을 말함. 30cm × 40cm × 40cm 이하인 것은 「거점 회수」, 그 이외는 「대형」 ※ 보온병(철제의 보온 용기)은 「소형 금속」	13,14
전기모포	대형	접을 수 없는 상태로 30cm × 40cm × 40cm 이하인 것은 「거점 회수」	11,12
전구	가연성	두꺼운 종이로 감싸서 봉투의 중앙에 넣어 위험하지 않도록 배출. 전구형 형광관은 「거점 회수」(LED는 P26)	10
전원 코드·전원 탭	거점 회수	코드는 엉키지 않도록 정리	13,14
전자 오르간·전자 피아노	대형	피아노선을 사용한 것은 불가. 중앙에 따라서는 판매점 등에 문의	11,12
전자사전(전자수첩·계산기)	거점 회수	전지를 분리하고 배출	13,14
전자 담배·가열 담배	거점 회수	쓰레기 처리 과정 중에 안에 들어 있는 충전식 전지가 발화될 위험이 있으므로 「거점 회수」	13,14
전자 조리기	거점 회수 대형	30cm × 40cm × 40cm 이하인 것은 「거점 회수」, 그보다 큰 것은 「대형」	11~14
전자레인지	대형	30cm × 40cm × 40cm 이하인 것은 「거점 회수」, 그보다 큰 것은 「대형」	11,12
전지	거점 회수	「건전지」, 「버튼 전지」, 「충전식 전지(리튬 이온 전지)」를 참조	13,14
텐트	대형		11,12
전동 어시스트 자전거	대형	배터리는 분리하고 자전거 본체는 「대형」 배터리는 재활용 마크가 있는 것은 「거점 회수」, 그 이외는 판매점에 문의	11,12
전동 톱	대형		11,12
전동 칫솔(브러시)	거점 회수	본체는 전지를 분리할 수 있는 것은 분리하여 「거점 회수」. (* 브러시 부분은 「플라스틱」)	13,14
전화기(팩스 포함)	거점 회수 대형	전지를 분리하여 배출. 30cm × 40cm × 40cm 이하인 것은 「거점 회수」, 그보다 큰 것은 「대형」	11~14
전화번호부	집중이		7,8,13,14
튀김 기름	거점 회수		13,14

품목	구분	배출법 포인트	관련 페이지
도			
숫돌	가연성		10
도기·병	거점 회수 가연성 대형	도자기제의 식기는 「거점 회수」(이동식 거점 회수만). 그 이외는 1회 배출로 봉투 2개까지 「가연성」(한 손으로 들 수 있는 무게로 쓰레기봉투를 묶을 수 있는 것, 그 이외는 「대형」)	10~14
등유	금지	판매점에 문의. 이동식 거점 회수도 가능(20리터까지)	14,25
등유 줄리탱크	대형	내용물을 비우고 배출	11,12
토스터	거점 회수 대형	30cm × 40cm × 40cm 이하인 것은 「거점 회수」, 그보다 큰 것은 「대형」	11~14
시계(전기·전지 등으로 움직이는 것)	거점 회수 대형	전지는 배출 후 배출. 30cm × 40cm × 40cm 이하인 것은 「거점 회수」, 그보다 큰 것은 「대형」	11~14
함석판(물결판)	대형		11,12
토너 카트리지	가연성 매장	판매점과 제조 사업자에 문의 또는 「가연성」	10
질병비	가연성 대형	한 손으로 들 수 있는 무게로 쓰레기봉투를 묶을 수 있는 것은 「가연성」. 그 이외는 「대형」	10~12
드라이어·고데기	거점 회수		13,14
드럼 세트(악기)	대형		11,12
트럼크	대형		11,12
트럼펫	대형		11,12
새장	소형 금속 대형	금속제로 30cm 이하인 것은 「소형 금속」. 그 이외는 「대형」	9,11,12
도료(페인트 등)	금지	판매점에 문의. 이동식 거점 회수도 가능	14,25
도료(페인트 등)의 빈 캔	가연성 대형	1회 배출에 봉투 2개까지는 「가연성」(한 손으로 들 수 있는 무게로 쓰레기봉투를 묶을 수 있는 것). 그 이외는 「대형」	10~12
트레이(식자재용)	매장 플라스틱		5
나			
나이프(면도기·커터 등)	거점 회수	위험이 없도록 두꺼운 종이 등에 감싸서 반입. ※ 친환경 마을 스테이션 이외의 「거점 회수」(「가연성」으로 배출하는 경우도 위험이 없도록 두꺼운 종이 등으로 감싸서 봉투 중앙에 넣음)	13,14
냄비	소형 금속 대형	금속제로 30cm 이하인 것은 「소형 금속」. 그 이외는 「대형」	9,11,12
음식물 쓰레기(요리 찌꺼기)	가연성	충분히 물기를 제거하고 배출	10
자물쇠	소형 금속		9
니			
니켈 카드뮴 전지(충전식 전지)	매장 거점 회수	전극을 테이프 등으로 절연하고 「매장」 또는 「거점 회수」에 배출. 화재의 원인이 되므로 절대로 「가연성」, 「캔 등」, 「플라스틱」, 「소형 금속」으로 배출하지 말 것	13,14
니켈 수소 전지(충전식 전지)	매장 거점 회수	전극을 테이프 등으로 절연하고 「매장」 또는 「거점 회수」에 배출. 화재의 원인이 되므로 절대로 「가연성」, 「캔 등」, 「플라스틱」, 「소형 금속」으로 배출하지 말 것	13,14
화물 끈	플라스틱 가연성	플라스틱제 길이 50cm 미만인 것은 「플라스틱」, 그 이외는 「가연성」	5,10
인형	플라스틱 가연성 대형	한 손으로 들 수 있는 무게로 쓰레기봉투를 묶을 수 있는 것: 플라스틱제는 「플라스틱」, 플라스틱제 이외는 「가연성」, 쓰레기봉투에 들어가지 않는 큰 것: 「대형」	5, 10~12
인형 케이스	대형	인형이 들어간 상태로 수집 가능	11,12

품목	구분	배출법 포인트	관련 페이지
누			
봉제 인형	가연성 대형	1회 배출에 봉투 2개까지 「가연성」(한 손으로 들 수 있는 무게로 쓰레기. 그 이외는 「대형」)	10~12
천류	거점 회수	오염이 심하거나 제거되지 않는 것은 「가연성」으로	13,14
네			
나사	가연성	두꺼운 종이 등에 감싸서 봉투의 중앙에 넣어 위험하지 않도록 배출	10
그물망(주방 물빠짐용 등)	가연성	수분이 있을 때는 물기를 제거하고 배출	10
그물(양파·굴용 등)	플라스틱 가연성	플라스틱 소재로 50cm 미만인 것은 「플라스틱」, 그 이외는 「가연성」	5,10
점토(지점토 등)	가연성 대형	1회 배출에 봉투 2개까지는 「가연성」(한 손으로 들 수 있는 무게로 쓰레기봉투를 묶을 수 있는 것). 그 이외는 「대형」	10~12
노			
농약	금지	판매점에 문의. 이동식 거점 회수도 가능(종류에 따라서는 1리터 x2개까지 가능)	14,25
노트	집중이		7,8,13,14
노트북	재활용법		16
톱	거점 회수	위험이 없도록 두꺼운 종이 등에 감싸서 반입. 전동 톱은 「대형」 ※ 친환경 마을 스테이션 이외의 「거점 회수」(「가연성」으로 배출하는 경우도 위험이 없도록 두꺼운 종이 등으로 감싸서 봉투 중앙에 넣음)	13,14
끌	거점 회수	위험이 없도록 두꺼운 종이 등에 감싸서 반입. ※ 친환경 마을 스테이션 이외의 「거점 회수」(「가연성」으로 배출하는 경우도 위험이 없도록 두꺼운 종이 등으로 감싸서 봉투 중앙에 넣음)	13,14
하			
하드디스크(외장)	거점 회수 대형	30cm × 40cm × 40cm 이하인 것은 「거점 회수」, 그보다 큰 것은 「대형」(저장 데이터는 삭제) 내장형도 별도로 구매한 경우는 동일.	11~14
바벨	대형		11,12
재	가연성 대형	1회 배출에 봉투 2개까지는 「가연성」(한 손으로 들 수 있는 무게로 쓰레기봉투를 묶을 수 있는 것 ※ 흘날리지 않도록 적셔서 배출). 그 이외는 「대형」	10~12
오토바이	금지	판매점과 이륜차 재활용 콜센터에 문의	25
재떨이	소형 금속 가연성	금속제로 30cm 이하인 것은 「소형 금속」. 그 이외는 「가연성」. 유리제, 도기제인 것은 두꺼운 종이로 감싸서 봉투의 중앙에 넣어 위험하지 않도록 배출	9,10
파이프	대형		11,12
파이프 옷걸이	대형		11,12
파이프 침대	대형		11,12
폐유(기계유)	금지	판매점에 문의. 이동식 거점 회수도 가능(20리터까지 가능)	14,25
엽서	집중이	압착 엽서나 필름 용지 엽서 등 특수 가공된 것은 「가연성」	7,8,13,14
양동이	플라스틱 소형 금속 가연성 대형	한 손으로 들 수 있는 무게로 쓰레기봉투를 묶을 수 있는 것: 플라스틱제는 「플라스틱」, 금속제로 30cm 이하인 것은 「소형 금속」, 그 이외는 「가연성」, 쓰레기봉투에 들어가지 않는 큰 것: 「대형」	5, 9~12
가위	거점 회수	위험이 없도록 두꺼운 종이 등에 감싸서 반입. ※ 친환경 마을 스테이션 이외의 「거점 회수」(「가연성」으로 배출하는 경우도 위험이 없도록 두꺼운 종이 등으로 감싸서 봉투 중앙에 넣음)	13,14
사다리	대형		11,12
PC 데스크(랙)	대형		11,12
PC 내부 부품	거점 회수	메모리, 전원 유닛 등 별매 부품으로 판매되는 것으로 30cm × 40cm × 40cm 이하인 것은 「거점 회수」. 제품을 해체한 것은 「대상 외」, 모니터 등은 「판매점」	13,14
PC 본체	재활용법	판매 시 표준 동봉품 포함	16

품목	구분	배출법 포인트	관련 페이지
PC 모니터	재활용법	제조사를 모르는 경우 등은 일반사 단법인 PC3R 추진 협회로	16
가방	가연성 대형	1회 배출에 봉투 2개까지 「가연성」(한 손으로 들 수 있는 무게로 쓰레기. 그 이외는 「대형」)	10~12
배터리	거점 회수	전동 어시스트 자전거나 가정용 소형 배터리는 「거점 회수(충전식 전지)」, 자동차, 바이크용, 발전기는 판매점에 문의.	13,14, 25
배트	대형		11,12
스티로폼	플라스틱		5
불꽃놀이	가연성	물로 적신 상태로 배출	10
패널 히터	대형		11,12
칫솔(전동 이외)	플라스틱	전동 칫솔 본체는 「거점 회수」	5
칼날류(가위·식칼 등)	거점 회수	위험이 없도록 두꺼운 종이 등에 감싸서 반입. ※ 친환경 마을 스테이션 이외의 「거점 회수」(「가연성」으로 배출하는 경우도 위험이 없도록 두꺼운 종이 등으로 감싸서 봉투 중앙에 넣음)	13,14
바란(인조 잎사귀)	플라스틱		5
침	가연성	두꺼운 종이 등으로 감싸서 봉투의 중앙에 넣어 위험하지 않도록 배출	10
철사	가연성	두꺼운 종이 등으로 감싸서 봉투의 중앙에 넣어 위험하지 않도록 배출	10
옷걸이	소형 금속 플라스틱 가연성	본체 부분이 금속제인 것으로 30cm 이하인 것은 「소형 금속」. 플라스틱제는 「플라스틱」(깨져서 예리한 것은 「가연성」), 그 이외의 재질로 예리한 것은 「가연성」.	5,9,10
팜플릿	집중이		7,8,13,14
히			
피아노	금지	판매점과 전문업체에 문의	25
BS 튜너	거점 회수		13,14
맥주 서버의 통(가정용·금속제)	매장 소형 금속	가장 긴 부분이 30cm 이하인 것은 「소형 금속」. 사업 활동에 수반되어 배출되는 것은 회수할 수 없습니다.	9
비디오테이프	플라스틱 거점 회수	테이프 부분이 50cm 미만으로 절단된 경우 「플라스틱」, 그 이외는 「거점 회수」	5,13,14
비디오카메라	거점 회수	전지를 분리하고 배출	13,14
비디오 덱	거점 회수 대형	30cm × 40cm × 40cm 이하인 것은 「거점 회수」, 그보다 큰 것은 「대형」	11~14
비닐 시트·파란 비닐 시트	플라스틱 가연성 대형	가장 긴 부분이 50cm 미만인 것은 「플라스틱」, 그보다 큰 것은 1회 배출에 봉투 2개까지 「가연성」(한 손으로 들 수 있는 무게로 쓰레기봉투를 묶을 수 있는 것). 그 이외는 「대형」	5, 10~12
비닐 봉투	플라스틱		5
끈(화물끈)	플라스틱 가연성	플라스틱 소재로 50cm 미만인 것은 「플라스틱」, 그 이외는 「가연성」	5,10
병(재사용을 목적으로 하지 않는 것)	캔 등	깨진 것은 위험하지 않도록 두꺼운 종이 등으로 감싸서 봉투 중앙에 넣어 「가연성」	3
병(재사용병)	매장 거점 회수	행구기. 깨진 것은 위험하지 않도록 두꺼운 종이 등으로 감싸서 봉투 중앙에 넣어 「가연성」	13,14
병뚜껑	플라스틱 가연성	플라스틱제인 것은 「플라스틱」. 그 이외는 「가연성」	5,10
후			
팩시밀리(팩스)	거점 회수 대형	30cm × 40cm × 40cm 이하인 것은 「거점 회수」, 그보다 큰 것은 「대형」	11~14
팬히터	거점 회수 대형	가스·석유·등유식은 「대형」(등유 등을 뺀 후 배출), 전기·세리믹식으로 30cm × 40cm × 40cm 이하인 것은 「거점 회수」, 그보다 큰 것은 「대형」	11~14
필름(사진용)	가연성		10
봉투	집중이		7,8,13,14
수영장(가정용)	대형		11,12
포크	플라스틱 가연성	플라스틱제는 「플라스틱」, 그 이외는 「가연성 쓰레기」	5,10
맹장지	대형		11,12

가연성 가연성 쓰레기 수집 **거점 회수** 거점 회수(회수 장소에 따라서는 배출할 수 없는 품목이 있으므로 자원회수장에서 확인해 주세요) **P13, 14**

캔 등 캔·병·페트병 분류 수집 **집중이** 신문지, 골판지, 종이팩 이외의 재활용 가능한 종이류 **P07, 08, 13, 14**

플라스틱 플라스틱류 분류 수집 **금지** 시에서 수집할 수 없는 것

소형 금속 소형 금속류 분류 수집 **재활용법** 법률로 재활용하도록 규정된 것 **P15, 16**

대형 대형 쓰레기* **매장** 판매점 등 자율 회수 가능 있음

* 대형 쓰레기 품목을 폐기하거나 분해하여 가연성 쓰레기 등으로 배출할 수 없습니다. 쓰레기 수집·처리의 원활한 운영에 이해와 협조를 부탁드립니다.
* 30cm × 40cm × 40cm 이하의 「소형 가전」은 「거점 회수」(무료)로 이용하실 수 있습니다.

품목	구분	배출법 포인트	관련 페이지
뚜껑	플라스틱 가연성	플라스틱제인 것은 「플라스틱」, 그 이외는 「가연성」	5,10
불교용품	소형 금속 가연성 대형	금속제로 30cm 이하인 것은 「소형 금속」, 그보다 큰 것은 「대형」. 금속제 이외의 품목 중 한 손으로 들 수 있는 무게로 쓰레기봉투를 묶을 수 있는 것은 「가연성」, 그 이외는 「대형」	9~12
연필	가연성		10
필통	소형 금속 플라스틱 가연성	금속제로 30cm 이하인 것은 「소형 금속」, 플라스틱제로 50cm 미만인 것은 「플라스틱」, 그 이외는 「가연성」	5,9,10
이불	대형		11,12
이불 건조기	거점 회수 대형	30cm × 40cm × 40cm 이하인 것은 「거점 회수」, 그보다 큰 것은 「대형」	11~14
뒤집개	소형 금속 플라스틱 가연성	금속 부분이 있고 30cm 이하인 것은 「소형 금속」, 플라스틱제는 「플라스틱」, 그 이외는 「가연성」	5,9,10
프라이팬	소형 금속		9
블라인드	대형		11,12
브러시·빗	플라스틱 가연성	플라스틱제는 「플라스틱」, 그 이외는 「가연성」	5,10
플라스틱 포장 필름	플라스틱	오염을 뒀다. 오염이 제거되지 않는 것은 「가연성」	5
프라모델	플라스틱		5
그네	대형		11,12
플랜터	플라스틱 가연성 대형	한 손으로 들 수 있는 무게로 쓰레기봉투를 묶을 수 있는 것: 플라스틱제인 것은 「플라스틱」, 그 이외는 「가연성」, 쓰레기봉투에 들어가지 않는 큰 것: 「대형」	5, 10~12
프린터·프린터	거점 회수 대형	잉크 카트리지: 분리하고 30cm × 40cm × 40cm 이하인 것은 「거점 회수」, 그보다 큰 것은 「대형」	11~14
헌 옷	거점 회수 매장	오염이 심하거나 제거되지 않는 것은 「가연성」	13,14
블루레이 디스크	플라스틱	케이스만 「플라스틱」. 케이스 내의 종이 부분은 「잡종이」	5
블루레이 플레이어·레코더	거점 회수 대형	30cm × 40cm × 40cm 이하인 것은 「거점 회수」, 그보다 큰 것은 「대형」	11~14
육실 의자	플라스틱 대형	플라스틱제로 한 손으로 들 수 있는 무게로 쓰레기봉투를 묶을 수 있는 것은 「플라스틱」, 그 이외는 「대형」	5,11,12
육족 덮개	대형		11,12
육실 바닥 매트	가연성 대형	한 손으로 들 수 있는 무게로 쓰레기봉투를 묶을 수 있는 것은 「가연성」, 그 이외는 「대형」	10~12

구분	배출법 포인트	관련 페이지
가연성	가연성 쓰레기 수집	P13, 14
캔 등	캔·병·페트병 분류 수집	P07, 08, 13, 14
플라스틱	플라스틱류 분류 수집	
소형 금속	소형 금속류 분류 수집	
대형	대형 쓰레기*	
거점 회수	거점 회수(회수 장소에 따라서는 배출할 수 없는 품목이 있으므로 자원물 회수 명에서 확인해 주세요)	P13, 14
잡종이	신문지, 골판지, 종이팩 이외의 재활용 가능한 종이류	P07, 08, 13, 14
금지	시에서 수집할 수 없는 것	
재활용법	법률로 재활용하도록 규정된 것	P15, 16
매장	판매점 등 자율 회수 경로 있음	

* 대형 쓰레기 품목을 폐기하거나 분해하여 가연성 쓰레기 등으로 배출할 수 없습니다. 쓰레기 수집·처리의 원활한 운영에 이해와 협조를 부탁드립니다.
* 30cm × 40cm × 40cm 이하의 「소형 가연성」(무료)로 이용하실 수 있습니다.

품목	구분	배출법 포인트	관련 페이지
주걱	소형 금속 플라스틱 가연성	금속제인 것은 「소형 금속」, 플라스틱제는 「플라스틱」, 그 이외는 「가연성」	5,9,10
벨트	가연성		10
헬멧	대형	플레이스 이외나 어린이용 등 한 손으로 들 수 있는 무게로 쓰레기봉투를 묶을 수 있는 것은 「가연성」	11,12
페인트	금지	매장에 문의하시거나 이동식 거점 회수(유해)로 스프레이 캔 타입의 페인트(도료)는 내용을 다 쓴 후 「소형 금속」	14,25
벤치(가정용)	대형		11,12
플라스틱이어	소형 금속		9
도시락 용기 외 필름	플라스틱		5
도시락 박스	플라스틱 가연성	플라스틱제는 「플라스틱」(안을 행글 것), 그 이외는 「가연성」	5,10
호			
포일	금지	판매점에 문의	25
보일러	금지	판매점에 문의	25
망원경	대형		11,12
비	플라스틱 가연성 대형	자루 부분은 50cm 미만인 것은 「플라스틱」, 그 이외는 「가연성」. 한 손으로 들 수 있는 무게 및 쓰레기봉투가 묶이는 크기 이외의 것은 「대형」	5, 10~12
모자	거점 회수	오염이 심하거나 제거되지 않는 것은 「가연성」	13,14
포장지	잡종이		7,8,13,14
식칼	거점 회수	위험이 없도록 두꺼운 종이 등에 감싸서 반입. ※ 친환경 마을 스테이션 이외의 「거점 회수」(「가연성」)으로 배출하는 경우도 위험이 없도록 두꺼운 종이 등으로 감싸서 봉투 중앙에 넣음	13,14
블링공	대형	클린 센터에 대한 반입은 접수 불가. 대형 쓰레기 접수 센터에 신청	11
그릇	소형 금속 플라스틱 가연성	금속제인 것은 「소형 금속」, 플라스틱제는 「플라스틱」, 그 이외는 「가연성」	5,9,10
호스	가연성 대형	1회의 배출로 봉투 2개까지 「가연성」(한 손으로 들 수 있는 무게로 쓰레기봉투를 묶을 수 있는 것(50cm 미만인 것은 플라스틱)), 그 이외는 「대형」	10~12
호스 릴	플라스틱 대형	호스를 분리하고 한 손으로 들 수 있는 무게로 쓰레기봉투가 묶이는 플라스틱제의 것은 「플라스틱」, 그 이외는 「대형」	5,11,12
이동식 변기	대형		11,12
포터블 플레이어(MD·CD 등)	거점 회수	전지를 분리하고 배출	13,14
홈배이커리	거점 회수 대형	30cm × 40cm × 40cm 이하인 것은 「거점 회수」, 그보다 큰 것은 「대형」	11~14
볼(공)	플라스틱 가연성	플라스틱제인 것은 「플라스틱」, 그 이외는 「가연성」	5,10
볼펜	플라스틱	잉크를 다 사용하지 않은 경우는 심을 빼고, 플라스틱제 이외는 「가연성」	5
목걸이	대형		11,12
포스터	잡종이		7,8,13,14
보관 용기	플라스틱 가연성	플라스틱제 이외는 「가연성」	5,10
버튼 전지	매장 거점 회수	전극을 테이프 등으로 절연하고 「매장」 또는 「거점 회수」에 배출. 화재의 원인이 되므로 절대로 「가연성」, 「캔 등」, 「플라스틱」, 「소형 금속」으로 배출하지 말 것	13,14
스테이플러	가연성	본체, 심 모두 「가연성」	10

품목	구분	배출법 포인트	관련 페이지
햇플레이트	거점 회수 대형	30cm × 40cm × 40cm 이하인 것은 「거점 회수」, 그보다 큰 것은 「대형」. 유리 뚜껑은 깨져서 처리에 지장을 줄 우려가 있으므로 「가연성」	11~14
젓병	플라스틱 가연성	플라스틱제인 것은 「플라스틱」, 그 이외는 「가연성」	5,10
폴리탱크	대형		11,12
보령제	가연성		10
책	잡종이		7,8,13,14
봄베류	금지	판매점과 제조회사에 문의. 휴대용 부탄가스는 「부탄가스」 참조	25
마			
마우스	재활용법 거점 회수	PC와 함께 처리할 때는 P16의 방법으로 재활용. 그 이외는 「거점 회수」	13,14, 16
줄자	가연성		10
베개	가연성 대형	한 손으로 들 수 있는 무게로 쓰레기봉투를 묶을 수 있는 것은 「가연성」, 그 이외는 「대형」	10~12
마스크	가연성	감염증 대책을 위해 봉투로 감싼 후 쓰레기봉투에 넣어 배출.	10
마사지기	거점 회수 대형	30cm × 40cm × 40cm 이하인 것은 「거점 회수」, 그보다 큰 것은 「대형」	11~14
안마 의자	대형		11,12
성냥	가연성	물에 적셔 배출	10
매트·매트리스	대형		11,12
도마	플라스틱 가연성	플라스틱제로 두께 5mm 이하인 것은 「플라스틱」, 그 이외는 「가연성」	5,10
보온병	소형 금속 대형	전력을 사용하지 않는 철재 보온 용기를 말함. 30cm 이하의 「소형 금속」, 그 이외는 「대형」	9,11,12
미			
믹서(조리 기구)	거점 회수 대형	30cm × 40cm × 40cm 이하인 것은 「거점 회수」, 그보다 큰 것은 「대형」. 유리 등의 용기 부분이 깨져 처리에 지장을 줄 우려가 있으므로 분리하여 「가연성」	11~14
식기 건조대	플라스틱 소형 금속 가연성	플라스틱제는 「플라스틱」, 금속제로 30cm 이하인 것은 「소형 금속」, 그 이외는 「가연성」	5,9,10
재봉틀	거점 회수 대형	전동으로 30cm × 40cm × 40cm 이하인 것은 「거점 회수」, 그보다 큰 경우는 「대형」	11~14
무			
근종 채집통·케이지	플라스틱 대형	한 손으로 들 수 있는 무게의 플라스틱제로 쓰레기봉투를 묶을 수 있는 것은 「플라스틱」(깨져서 예리한 경우는 「가연성」), 그 이외는 「대형」	5,11,12
확대경	가연성	두꺼운 종이 등에 감싸서 봉투의 중앙에 넣어 위험하지 않도록 배출	10
무선기	거점 회수 대형	전지를 분리하여 배출. 30cm × 40cm × 40cm 이하인 것은 「거점 회수」, 그보다 큰 것은 「대형」	11~14
메			
안경	가연성		10
안경 케이스	플라스틱 가연성	플라스틱제는 「플라스틱」, 그 이외는 「가연성」	5,10
자	가연성		10
면봉	가연성		10
모			
모포	거점 회수	오염이 심하거나 제거되지 않는 것은 「가연성」	13,14
나무제품	가연성 대형	한 손으로 들 수 있는 무게로 쓰레기봉투를 묶을 수 있는 것은 「가연성」(1회 배출에 봉투 2개까지). 그 이외는 「대형」	10~12
떡 반죽기	거점 회수 대형	30cm × 40cm × 40cm 이하인 것은 「거점 회수」, 그보다 큰 것은 「대형」	11~14
대걸레	대형		11,12
모니터	재활용법 거점 회수 대형	PC 디스플레이는 P16의 방법으로 재활용. 그 이외는 30cm × 40cm × 40cm 이하인 것은 「거점 회수」, 그보다 큰 것은 「대형」	11~14, 16

품목	구분	배출법 포인트	관련 페이지
수납장·수납고	대형		11,12
빨래 장대·건조대	대형		11,12
모바일 배터리	거점 회수	쓰레기 처리 과정에서 발화될 위험이 있으므로 「거점 회수」	13,14
야			
주전자	소형 금속		9
유			
USB 메모리	거점 회수		13,14
요			
요가 매트	가연성		10
라			
라이터(일회용)	가연성 거점 회수	가스를 다 쓴 것은 물에 적셔 「가연성」, 내용물이 남은 것은 「거점 회수」	10,13, 14
라이터(일회용 이외)	가연성	다 쓴 후 배출	10
라켓(테니스·배드민턴 등)	가연성 대형	1회 배출로 2개까지는 「가연성」(한 손으로 들 수 있는 무게로 쓰레기봉투를 묶을 수 있는 것). 그 이외는 「대형」	10~12
라디오·라디오 카세트	거점 회수 대형	전지를 분리하여 배출. 30cm × 40cm × 40cm 이하인 것은 「거점 회수」, 그보다 큰 것은 「대형」	11~14
랙	대형		11,12
랩	플라스틱	오염을 뒀다. 오염이 제거되지 않는 것은 「가연성」	5
LAN 케이블	거점 회수		13,14
책가방	가연성		10
리			
리튬 이온 전지(충전식 전지)	매장 거점 회수	전극을 테이프 등으로 절연하고 「매장」 또는 「거점 회수」에 배출. 화재의 원인이 되므로 절대로 「가연성」, 「캔 등」, 「플라스틱」, 「소형 금속」으로 배출하지 말 것	13,14
리모컨	거점 회수	전지를 분리하여 배출.	13,14
백팩	가연성		10
루			
루페	가연성	두꺼운 종이 등에 감싸서 봉투의 중앙에 넣어 위험하지 않도록 배출	10
레			
냉장고·냉동고	재활용법		15
냉풍기(냉풍팬)	거점 회수 대형	30cm × 40cm × 40cm 이하인 것은 「거점 회수」, 그보다 큰 것은 「대형」	11~14
레코드	플라스틱	재킷 부분은 「잡종이」	5
비닐봉지	플라스틱		5
벽돌	대형		11,12
가스레인지대	대형		11,12
로			
춧불	가연성		10
로프	가연성		10
롤러스케이트·롤러블레이드	대형	한 손으로 들 수 있는 정도로 쓰레기봉투가 묶이는 상태면 「가연성」.	11,12
로커	대형		11,12
로봇 청소기(가정용)	대형	30cm × 40cm × 40cm 이하인 것은 「거점 회수」, 그보다 큰 것은 「대형」	11,12
와			
와이어	가연성	두꺼운 종이 등에 감싸서 봉투의 중앙에 넣어 위험하지 않도록 배출	10
와인 쿨러(와인 셀러)	재활용법		15
링고무	가연성		10
왜건(주방용)	대형		11,12
숨	가연성		10
왁스(바닥용)	금지	판매점에 문의. 이동식 거점 회수도 가능	14,25
젓가락	가연성	젓가락이 플라스틱제라면 「플라스틱」	10

문의처

동부 마을 미화 사무소

(기타구와 가미교구, 사료구를 담당)
사료구 다카노니시히라키초 34-3 TEL.075-722-4345

기타 친환경 마을 스테이션

(기타구 구청 2층) TEL.075-366-0155

가미교 친환경 마을 스테이션

(가미교구 구청 1층) TEL.075-366-0776

사료 친환경 마을 스테이션

(사료구 구청 2층) TEL.075-366-0821

서부 마을 미화 사무소

(나카교구와 사료구를 담당)
우요구 사이인 니시카이가와초 57-1 TEL.075-882-5787

나카교 친환경 마을 스테이션

(나카교구 구청 1층) TEL.075-366-0180

우요 친환경 마을 스테이션

(우요구 구청 1층) TEL.075-366-0190

니시교 마을 미화 사무소

(니시교구를 담당)
니시교구 가타기하라 하카리다니초 37 TEL.075-391-5983

니시교구 친환경 마을 스테이션

(니시교구 구청 1층) TEL.075-366-0192

라쿠세 친환경 마을 스테이션

(라쿠세 지소 2층) TEL.075-366-0194

남부 마을 미화 사무소

(히가시아마구와 시모교구, 미나미구를 담당)
미나미구 니시쿠조 모리모토초 50 TEL.075-681-0456

히가시아마 친환경 마을 스테이션

(히가시아마구 구청 2층) TEL.075-366-0182

시모교 친환경 마을 스테이션 미나미 친환경 마을 스테이션

(시모교구 구청 1층) TEL.075-366-0186 (미나미구 구청 1층) TEL.075-366-0188

생활 환경 미화 센터

미나미구 니시쿠조모리모토초 62-1

• 대형 쓰레기, 개·고양이 등의 반려동물 사체
TEL.075-691-9376

• 분뇨 처리 등에 대하여

(등록 등) TEL.075-691-4437

(수집 작업) TEL.075-681-5361

야마시나 마을 미화 사무소

(야마시나구와 후시미구 다이교구역을 담당)
야마시나구 오노유미덴초 3 TEL.075-573-2457

야마시나 친환경 마을 스테이션

(야마시나구 구청 1층) TEL.075-366-0184

다이교지 친환경 마을 스테이션

(다이교지 지소 2층) TEL.075-366-0311

후시미 마을 미화 사무소

(후시미구를 담당)※다이교지 구역 제외
후시미구 요코오지 센로마쓰초 447 TEL.075-601-7161

후시미 친환경 마을 스테이션

(후시미구 구청 1층) TEL.075-366-0196

후카쿠사 친환경 마을 스테이션

(후카쿠사 지소 1층) TEL.075-366-0198



※쓰레기의 수집과 운반에 대해서는 각 마을 미화 사무소에 문의해 주세요.

대형 쓰레기에 관한 문의

일반 전화 신청 **통화료** ☎ 0120-100-530

휴대전화 신청 **통화료 유료**

정액제 등을 이용하는 경우 TEL.075-330-6100

그 이외 TEL.0570-000-247

생활 환경 미화 센터 TEL.075-691-9376

개·고양이 등의 반려동물 사체에 관한 문의 (야생 동물 포함)

일반 전화 신청 **통화료** ☎ 0120-100-921

휴대전화 신청 **통화료 유료**

정액제 등을 이용하는 경우 TEL.075-330-6850

그 이외 TEL.0570-000-614

생활 환경 미화 센터 TEL.075-691-9376

환경정책국 관계 각 국

자원순환 추진과 TEL.075-222-3946

마을 미화 추진과 TEL.075-222-3952

시설 관리과 TEL.075-222-3964

반입 쓰레기에 관한 문의

일반 전화 예약 **통화료** ☎ 0120-100-959

휴대전화 예약 **통화료 유료**

정액제 등을 이용하는 경우 TEL.075-330-6081

그 이외 TEL.0570-000-604



동북부 클린 센터
주소/사료구 시즈이치히라키초 1339
TEL.075-741-1003



남부 클린 센터
주소/후시미구 요코오지 향탄다 29
TEL.075-611-5362

반입 시간 월요일~금요일, 둘째·셋째 토요일
09:00~12:00, 13:00~16:30
※ 상기가 공휴일인 경우도 접수

휴소일 일요일, 첫째·셋째·다섯째 토요일



교토시 쓰레기 감량·분류 재활용 종합 정보 사이트 **교토 고고미 넷**

<https://kyoto-kogomi.net>

고고미 넷

검색



쓰레기 분류 안내 앱
「상아~루」



기재된 문의처는 2023년 10월 현재 시점의 내용으로 변경될 수 있습니다.

전화가 계속 연결되지 않을 시에는 「교토 이쓰데모 콜」로 문의해 주세요.



교토 이쓰데모 콜 TEL.075-661-3755 FAX.075-661-5855 08:00~21:00(연중무휴)

※ 전화번호를 틀리지 않도록 주의해 주세요.

